



Gouvernement  
du Canada

Government  
of Canada

English

Rechercher dans Canada.ca



Emplois ▾

Immigration ▾

Voyage ▾

Entreprises ▾

Prestations ▾

Santé ▾

Impôts ▾

Autres services ▾

[Accueil](#) → [Immigration et citoyenneté](#)

## Voulez-vous venir au Canada ou prolonger votre séjour?

### Découvrez si vous pouvez présenter une demande

Besoin d'aide?

Voulez-vous visiter le Canada, y travailler, y étudier ou y vivre de façon permanente?

Répondez à quelques questions pour déterminer quels sont les programmes d'immigration au titre desquels vous pouvez présenter une demande. Les exigences pour la présentation d'une demande et les critères d'admissibilité diffèrent selon le programme d'immigration. Il vous faudra 10 à 15 minutes pour remplir le formulaire.

Vous pourriez avoir à répondre à des questions sur :

- votre nationalité;
- votre âge;
- votre maîtrise de la langue;
- les membres de votre famille;
- vos études;
- votre expérience de travail;
- votre revenu ou votre avoir net;
- les détails de toute offre d'emploi.

En fonction de vos réponses, nous vous dirons quels sont les programmes au titre desquels vous pouvez présenter une demande.

Si vous êtes admissible, nous vous communiquerons une liste d'instructions détaillées vous indiquant les prochaines étapes.

Déterminez votre admissibilité

**Important :** Cette information n'est donnée qu'à titre de référence et aucune décision en matière d'immigration ne sera prise à la lumière des réponses que vous aurez fournies. Si vous choisissez de présenter une demande, cette dernière sera examinée par un agent d'immigration conformément à la *Loi sur l'immigration et la protection des réfugiés*, sans tenir compte des résultats que vous obtiendrez après avoir rempli le présent questionnaire. [Lire l'avis au complet.](#)

► Signaler un problème ou une erreur sur cette page

Partagez cette page

Date de modification : 2018-11-14

Contactez-nous

Ministères et organismes

Fonction publique et force militaire

Nouvelles

Traités, lois et règlements

Rapports à l'échelle du gouvernement

Premier ministre

Comment le gouvernement fonctionne

Gouvernement ouvert



CRÉER SON COMPTE MON CIC  
GRÂCE À LA CLÉ GC

Avant de commencer votre candidature, pensez à créer un compte [MonCIC](#), l'interface en ligne de l'immigration canadienne.

Depuis la page de connexion à [MonCIC](#), cliquez sur « Poursuivez avec la CléGC » puis sur « S'enregistrer ».

Votre compte [MonCIC](#) regroupera toutes vos demandes.



DÉTERMINEZ VOTRE ADMISSIBILITÉ  
GRÂCE AU QUIZ « VENIR AU CANADA »

Toute première étape, le questionnaire « Venir au Canada » vous permet à la fois de vérifier que vous avez le droit de participer à Expérience Internationale Canada et de préremplir votre profil EIC.

Vous pouvez [répondre à ce questionnaire sans compte MonCIC](#), ou bien [ouvrir une session MonCIC](#) si vous avez déjà créé votre compte puis cliquer sur « Présenter une demande pour venir au Canada » sur l'écran d'accueil.





Gouvernement  
du Canada

Government  
of Canada

English

- Emplois ▾
- Immigration ▾
- Voyage ▾
- Entreprises ▾
- Prestations ▾
- Santé ▾
- Impôts ▾
- Autres services ▾

Accueil → Services en ligne

- Recommencer
- Imprimer
- Aide

## Découvrez si vous pouvez présenter une demande

Que souhaiteriez-vous faire au Canada? *(requis)* ?

EIC - Voyager et travailler

Pendant combien de temps comptez-vous rester au Canada? *(requis)*

Temporairement - plus de six mois

Sélectionnez le code qui correspond à celui qui se trouve sur votre passeport. *(requis)* ?

FRA (France)

Quel est votre pays/territoire de résidence actuel? Si vous êtes présentement au Canada, vous devriez sélectionner Canada. *(requis)* ?

France

Avez-vous un membre de votre famille qui est citoyen canadien ou résident permanent et qui a plus de 18 ans? *(requis)*

Non

Quelle est votre date de naissance? *(requis)* ?

Choisir l'année Choisir le mois Choisir la journée

- Enregistrez et quitter questionnaire
- Suivant

**Important :** Cette information est à titre de référence seulement et aucune décision en matière d'immigration ne sera prise à la lumière des réponses que vous aurez fournies. Si vous choisissez de présenter une demande, cette dernière sera examinée par un agent d'immigration conformément à la Loi sur l'immigration et la protection des réfugiés, sans tenir compte des résultats que vous obtiendrez après avoir rempli le présent formulaire. [Lire la notice complète](#)

### Coordonnées

Demandes de renseignements

Centre d'aide

Bureaux d'IRCC

Personnes-ressources pour les médias

### Nouvelles

Salle de presse

Communiqués de presse

Avis aux médias

Discours

### Gouvernement

Comment le gouvernement fonctionne

Ministères et organismes

Premier ministre

Ministres

Fonction publique et force militaire

Traités, lois et règlements

Bibliothèques

Publications

Statistiques et données

### Transparence

Établissement de rapports à l'échelle du gouvernement

Gouvernement ouvert

Divulgaration proactive

Avis

Confidentialité

### Rétroaction



### Médias sociaux



### Centre mobile



DÉTERMINEZ VOTRE ADMISSIBILITÉ  
GRÂCE AU QUIZ « VENIR AU CANADA »

Précisez «EIC - Voyager et travailler» à la question  
« Que souhaiteriez-vous faire au Canada? »



DÉTERMINEZ VOTRE ADMISSIBILITÉ  
GRÂCE AU QUIZ « VENIR AU CANADA »


Rien de compliqué sur cette première série, complétez  
et cliquez sur « Suivant ».












Gouvernement  
du Canada



Government  
of Canada

English

Emplois

Immigration

Voyage

Entreprises

Prestations

Santé

Impôts

Autres services

Accueil

 → 

Services en ligne

Recommencer

Modifier mes réponses

Imprimer

Aide

Découvrez si vous pouvez présenter une demande

Disposez-vous d'une lettre qui confirme que l'une des organisations suivantes vous aidera à organiser votre voyage ou à trouver du travail au Canada?

- Association internationale des étudiants en sciences économiques et commerciales (AIESEC)
- Association internationale pour l'échange d'étudiants en vue de l'acquisition d'une expérience technique (IAESTE)
- Go International
- Programme d'échanges internationaux en agriculture (IRE)
- StepWest
- SWAP
- Université de la Colombie-Britannique (UBC)
- Université du Nouveau-Brunswick
- Université Memorial de Terre-Neuve (MUN)

(requis)

S'il vous plaît faire une sélection

Enregistrez et quitter questionnaire

Suivant

Important : Cette information est à titre de référence seulement et aucune décision en matière d'immigration ne sera prise à la lumière des réponses que vous aurez fournies. Si vous choisissez de présenter une demande, cette dernière sera examinée par un agent d'immigration conformément à la Loi sur l'immigration et la protection des réfugiés, sans tenir compte des résultats que vous obtiendrez après avoir rempli le présent formulaire. Lire la notice complète

Coordonnées

Demandes de renseignements

Centre d'aide

Bureaux d'IRCC

Personnes-ressources pour les médias

Nouvelles

Salle de presse

Communiqués de presse

Avis aux médias

Discours

Déclarations

Gouvernement

Comment le gouvernement fonctionne

Ministères et organismes

Premier ministre

Ministres

Fonction publique et force militaire

Traités, lois et règlements

Bibliothèques

Publications

Statistiques et données

À propos de Canada.ca

Transparence

Établissement de rapports à l'échelle du gouvernement

Gouvernement ouvert

Divulgaration proactive

Avis

Confidentialité

Rétroaction


Médias sociaux

Centre mobile




DÉTERMINEZ VOTRE ADMISSIBILITÉ  
GRÂCE AU QUIZ « VENIR AU CANADA »

Rien de compliqué sur cette quatrième série, répondez et cliquez sur « Suivant ».



Gouvernement  
du Canada



Government  
of Canada

English

Emplois

Immigration

Voyage

Entreprises

Prestations

Santé

Impôts

Autres services

Accueil

Services en ligne

Recommencer

Modifier mes réponses

Imprimer

Aide

Découvrez si vous pouvez présenter une demande

Quel est votre pays/territoire de résidence permanente? (requis)

France

Enregistrez et quitter questionnaire

Suivant

Important

Cette information est à titre de référence seulement et aucune décision en matière d'immigration ne sera prise à la lumière des réponses que vous aurez fournies. Si vous choisissez de présenter une demande, cette dernière sera examinée par un agent d'immigration conformément à la Loi sur l'immigration et la protection des réfugiés, sans tenir compte des résultats que vous obtiendrez après avoir rempli le présent formulaire. Lire la notice complète

Coordonnées

Demands de renseignements

Centre d'aide

Bureaux d'IRCC

Personnes-ressources pour les médias

Nouvelles

Salle de presse

Communiqués de presse

Avis aux médias

Discours

Déclarations

Gouvernement

Comment le gouvernement fonctionne

Ministères et organismes

Premier ministre

Ministres

Fonction publique et force militaire

Traités, lois et règlements

Bibliothèques

Publications

Statistiques et données

À propos de Canada.ca

Transparence

Établissement de rapports à l'échelle du gouvernement

Gouvernement ouvert

Divulgaration proactive

Avis

Confidentialité

Rétroaction

Médias sociaux

Centre mobile

Canada



DÉTERMINEZ VOTRE ADMISSIBILITÉ  
GRÂCE AU QUIZ « VENIR AU CANADA »

Rien de compliqué sur cette cinquième série, répondez et cliquez sur « Suivant ».











Gouvernement  
du Canada

Government  
of Canada

English

Emplois ▾

Immigration ▾

Voyage ▾

Entreprises ▾

Prestations ▾

Santé ▾

Impôts ▾

Autres services ▾

[Accueil](#) → [Services en ligne](#)

[Recommencer](#) [Modifier mes réponses](#) [Imprimer](#) [Aide](#)

## Vos résultats

### Expérience internationale Canada (EIC)

Vous pouvez être admissible à venir au Canada dans le cadre d'Expérience internationale Canada.

Vous êtes admissible aux bassins suivants:

- la catégorie vacances-travail

Continuer



Sortir du questionnaire

**Important :** Cette information est à titre de référence seulement et aucune décision en matière d'immigration ne sera prise à la lumière des réponses que vous aurez fournies. Si vous choisissez de présenter une demande, cette dernière sera examinée par un agent d'immigration conformément à la Loi sur l'immigration et la protection des réfugiés, sans tenir compte des résultats que vous obtiendrez après avoir rempli le présent formulaire. [Lire la notice complète](#)

[FAQ](#) | [Sécurité](#)

#### Coordonnées

Demandes de renseignements

Centre d'aide

Bureaux d'IRCC

Personnes-ressources pour les médias

#### Nouvelles

Salle de presse

Communiqués de presse

Avis aux médias

Discours

Déclarations

#### Gouvernement

Comment le gouvernement fonctionne

Ministères et organismes

Premier ministre

Ministres

Fonction publique et force militaire

Traités, lois et règlements

Bibliothèques

Publications

Statistiques et données

À propos de Canada.ca

#### Transparence

Établissement de rapports à l'échelle du gouvernement

Gouvernement ouvert

Divulgaration proactive

Avis

Confidentialité

#### Rétroaction



#### Médias sociaux



#### Centre mobile



**BASSINS ET RONDES D'INVITATIONS**  
COMMENT ÇA MARCHE ?

Pour chaque catégorie (PVT, JP, Stage) existe un bassin de candidats du même nom.

Votre profil EIC sera placé dans tous les bassins pour lesquels vous êtes éligibles à l'issue de sa création.

À intervalles réguliers, EIC lance des « rondes d'invitations » qui vous invitent à poursuivre votre demande. Il n'est possible de recevoir qu'une invitation par ronde et de ne poursuivre qu'une demande à la fois.

Sachez que vous n'avez pas les mêmes chances de recevoir une invitation selon les bassins dans lesquels vous vous trouvez. Si vous êtes candidats Jeunes professionnels ou Stage, vous êtes assurés de recevoir une invitation à la prochaine ronde. Si vous êtes candidat Vacances-Travail (PVT), il s'agit plus d'un tirage au sort, le nombre de candidats étant beaucoup plus important que le nombre d'invitations envoyées.

Si vous êtes dans plusieurs bassins à la fois, vous recevez une invitation prioritairement dans cet ordre : Stage, Jeunes pro, PVT. Autrement dit, si vous visez le PVT, ne soumettez pas votre profil dans l'un des deux autres bassins, ou bien vous serez sans cesse invité dans ceux-là et n'aurez aucune chance d'être tiré au sort pour la catégorie Vacances-Travail (PVT).




**DÉTERMINEZ VOTRE ADMISSIBILITÉ**  
GRÂCE AU QUIZ « VENIR AU CANADA »

En l'occurrence, je n'étais éligible qu'à la catégorie « Vacances-Travail », n'ayant ni offre d'emploi ou stage.

Si vous avez répondu « oui » à certaines questions des deux précédentes diapositives, vous pourriez également être éligible aux catégories Jeunes professionnels ou Stage. Si ce n'est pas votre souhait, recommencez !

Canada





Gouvernement  
du Canada

Government  
of Canada

English

Emplois

Immigration

Voyage

Entreprises

Prestations

Santé

Impôts

Autres services

Accueil

Services en ligne

Recommencer

Imprimer

Aide

Vos résultats

Pour présenter une demande en ligne, vous aurez besoin de ce code de référence personnel :SI4626

Expérience internationale Canada

D'après les réponses que vous avez données, vous semblez admissible à l'Expérience internationale Canada

Étape 1:

Enregistrez votre code de référence personnel. Ce code expirera le dim. février 03 08:44:04 GMT 2019. Il n'est valide que pour ce profil. Après avoir ouvert une session dans votre compte, vous devrez saisir votre code de référence personnel. Nous utiliserons ce code pour récupérer les renseignements que vous avez déjà fournis.

Étape 2:

Imprimez cette page.

Étape 3:

Inscrivez-vous ou ouvrez une session pour soumettre votre profil en ligne. Pour présenter une demande en ligne, il vous faut une clé électronique; pour sécuriser l'accès.  
[Inscrivez-vous pour obtenir une clé](#) si vous êtes un nouvel utilisateur.  
[Ouvrez une session dans votre compte](#) si vous êtes déjà un utilisateur.

Étape 4:

Une fois que vous aurez ouvert une session dans vos renseignements électroniques (ce que l'on appelle la clé), vous serez automatiquement dirigé vers votre compte. Vous serez invité à vous inscrire pour ouvrir un compte si vous êtes un nouvel utilisateur. Si vous êtes déjà inscrit, vous serez dirigé directement dans votre compte.  
Après avoir ouvert une session, sélectionnez « Expérience internationale Canada » pour continuer.

Étape 5:

Entrez votre code de référence personnel. Le code de référence personnel apparaît dans le haut de la page; voici à quoi il ressemble : QK4350881372.

Étape 6:

Lorsque vous aurez entré votre code de référence personnel, vous serez guidé à travers les étapes suivantes pour remplir votre profil :  
Remplissez votre profil d'Expérience internationale Canada  
Soumettez votre profil

Étape 7:

Après avoir soumis votre profil, vous verrez une page confirmant que votre profil a bien été soumis.  
Il y aura aussi d'autres renseignements sur les étapes suivantes.

Étape 8:

Peu après avoir soumis votre profil, vous recevrez aussi un message de confirmation dans votre compte.  
Si vous êtes admissible, ce message confirmera que vous avez été ajouté au bassin (ou aux bassins) de candidats du



DÉTERMINEZ VOTRE ADMISSIBILITÉ  
GRÂCE AU QUIZ « VENIR AU CANADA »

Copiez votre code de référence personnel et conservez-le dans un fichier texte au cas où.

Si vous étiez déjà connecté à votre compte MonCIC, vous n'avez qu'à poursuivre, sinon [ouvrez une session](#), cliquez sur « Experience Internationale Canada » et entrez votre code de référence personnel.





Gouvernement  
du Canada

Government  
of Canada

English

Emplois ▾

Immigration ▾

Voyage ▾

Entreprises ▾

Prestations ▾

Santé ▾

Impôts ▾

Autres services ▾

[Accueil](#) → Votre compte

Signé en tant que Kévin

[Accueil du compte](#) | [Profil du compte](#) | [Aide](#) | [Fermeture de session](#)

## Compte de Kévin

### Voir les demandes que vous avez soumises

Revoir la demande que vous avez soumise, en vérifier l'état ou lire les messages associés.

Rechercher :  Affichage de l'élément 1 à 1 sur 1 éléments | Afficher  éléments

Type de demande ↑↓	Numéro de la demande ↑↓	Nom du demandeur ↑↓	Date de soumission ↓	État actuel ↑↓	Messages ↑↓	Action
Aucune donnée disponible dans le tableau						

1

Vous avez soumis votre demande sur papier, ou vous ne voyez pas votre demande en ligne dans votre compte? [Ajoutez \(liez\) votre demande à votre compte](#) pour y accéder et pour en vérifier l'état en ligne.

### Poursuivre une demande que vous n'avez pas soumise

Continuer de travailler sur une demande ou un profil que vous n'avez pas soumis ou le supprimer de votre compte.

Rechercher :  Affichage de l'élément 0 à 0 sur 0 éléments | Afficher  éléments

Type de demande ↑↓	Date de création ↓	Jours restants pour la soumission ↑↓	Date de la dernière sauvegarde ↑↓	Action
Aucune donnée disponible dans le tableau				



MON PROFIL EIC  
CRÉATION ET SOUMISSION

Depuis l'écran d'accueil de votre compte MonCIC, créez votre profil en cliquant sur « Présenter une demande pour venir au Canada ».

### Commencer une demande

#### [Présenter une demande pour venir au Canada](#)

Comprend les demandes de visa de visiteur, de permis de travail et d'études, d'Entrée Express et d'expérience internationale Canada. Vous aurez besoin de votre code de référence personnel si vous en avez un.

#### [Réfugiés : Présenter une demande de couverture temporaire de soins de santé](#)

Utiliser ce formulaire si vous êtes une personne protégée ou un demandeur d'asile souhaitant présenter une demande au titre du Programme fédéral de santé intérimaire.

#### [Étudiants : Changer d'établissement](#)

Pour les titulaires de permis d'études approuvés seulement. Informez-nous si vous changez d'établissement d'enseignement désigné. Vous aurez besoin de votre numéro de demande.

### Messages liés au compte

Lire les messages liés à votre compte. Les messages au sujet d'une demande soumise se trouvent sur la page de l'état de votre demande.

Vous n'avez aucun message.



CRÉER SON COMPTE MON CIC  
GRÂCE À LA CLÉ GC

Si ce n'est pas encore fait, créez un compte [MonCIC](#), l'interface en ligne de l'immigration canadienne.

Depuis la page de connexion à [MonCIC](#), cliquez sur « Poursuivez avec la CléGC » puis sur « S'enregistrer ».

Votre compte [MonCIC](#) regroupera toutes vos demandes sur cet écran d'accueil.





Gouvernement  
du Canada

Government  
of Canada

Emplois ▾

Immigration ▾

Voyage ▾

Entreprises ▾

Prestations ▾

Santé ▾

Impôts ▾

Autres services ▾

[Accueil](#) → Profil du compte

Signé en tant que Kévin

[Accueil du compte](#) |

[Profil du compte](#) |

[Aide](#) |

[Fermeture de session](#)

## Liste personnelle

### Le code de référence personnel

Si vous avez déjà rempli l'assistant Venir au Canada ou Entrée express, vous avez sûrement reçu une liste de vérification des documents et/ou un code de référence personnel, selon les réponses fournies.

**\* Veuillez saisir votre code de référence personnel pour commencer à remplir votre demande. *(requis)***



Continuer

Annuler

### Je n'ai pas de code de référence personnel

Si vous ne possédez pas de code de référence personnel, vous pouvez répondre à une série de questions afin de savoir si vous pouvez présenter une demande de visa ou de permis, présenter un profil d'Entrée express, puis entamer une demande en ligne.

Si vous commencez votre demande **après avoir ouvert une session**, vous ne recevrez pas de code de référence personnel, car le système sauvegarde directement dans votre compte votre liste de contrôle des documents.

### Déterminez votre admissibilité et présentez en ligne une demande :

Visa de visiteur, permis d'études et/ou permis de travail

Entrée express (EE)

[Signaler un problème ou une erreur sur cette page](#)

#### Coordonnées

Demandes de renseignements

Centre d'aide

Bureaux d'[IRCC](#)

Personnes-ressources pour les médias

#### Nouvelles

Salle de presse

Communiqués de presse

#### Gouvernement

Comment le gouvernement fonctionne

Ministères et organismes

Premier ministre

Ministres

Fonction publique et force militaire

Traités, lois et règlements

Bibliothèques

#### Transparence

Établissement de rapports à l'échelle du gouvernement

Gouvernement ouvert

Divulgateion proactive

Avis

Confidentialité

#### Rétroaction



#### Médias sociaux



#### Centre mobile







Gouvernement  
du Canada

Government  
of Canada

[English](#)

Emplois ▾

Immigration ▾

Voyage ▾

Entreprises ▾

Prestations ▾

Santé ▾

Impôts ▾

Autres services ▾

[Accueil](#) → [Services en ligne](#)

🔄 Recommencer

✎ Modifier mes réponses

🖨 Imprimer

💬 Signaler un problème technique

❓ Aide

## Vos résultats

### Expérience internationale Canada (EIC)

Vous pouvez être admissible à venir au Canada dans le cadre d'Expérience internationale Canada.

Vous êtes admissible aux bassins suivants:

- la catégorie vacances-travail

Continuer ➡

⬅ Sortir du questionnaire

**Important :** Cette information est à titre de référence seulement et aucune décision en matière d'immigration ne sera prise à la lumière des réponses que vous aurez fournies. Si vous choisissez de présenter une demande, cette dernière sera examinée par un agent d'immigration conformément à la Loi sur l'immigration et la protection des réfugiés, sans tenir compte des résultats que vous obtiendrez après avoir rempli le présent formulaire. [Lire la notice complète](#)

[FAQ](#) | [Sécurité](#)

#### Coordonnées

[Demandes de renseignements](#)

[Centre d'aide](#)

[Bureaux d'IRCC](#)

[Personnes-ressources pour les médias](#)

#### Nouvelles

[Salle de presse](#)

[Communiqués de presse](#)

[Avis aux médias](#)

[Discours](#)

[Déclarations](#)

#### Gouvernement

[Comment le gouvernement fonctionne](#)

[Ministères et organismes](#)

[Premier ministre](#)

[Ministres](#)

[Fonction publique et force militaire](#)

[Traités, lois et règlements](#)

[Bibliothèques](#)

[Publications](#)

[Statistiques et données](#)

[À propos de Canada.ca](#)

#### Transparence

[Établissement de rapports à l'échelle du gouvernement](#)

[Gouvernement ouvert](#)

[Divulgence proactive](#)

[Avis](#)

[Confidentialité](#)

#### Rétroaction



#### Médias sociaux



#### Centre mobile



Canada





Gouvernement  
du Canada

Government  
of Canada

Emplois ▾

Immigration ▾

Voyage ▾

Entreprises ▾

Prestations ▾

Santé ▾

Impôts ▾

Autres services ▾

[Accueil](#) → [Services en ligne](#)

Recommencer

Imprimer

Signaler un problème technique

Aide

## eService

Remplissez votre demande en ligne. Pour ce faire, choisissez une section ci-dessous.

Vous devriez examiner votre demande avant de la transmettre pour vous assurer qu'elle est complète et exacte.

**Remarque** : L'état de certains formulaires est « En cours », parce que vous n'avez pas répondu à toutes les questions de ces formulaires. Cliquez sur le bouton « Valider » à la fin de chaque formulaire pour vérifier s'il y a des champs vides ou des erreurs.

Les réponses à certaines questions seront en gris. Cela signifie que vous ne pouvez pas modifier les réponses.

### : IEC

Nom du formulaire	Statut	Options
Renseignements personnels du demandeur	En cours	<a href="#">Continuer à remplir le formulaire</a>
Coordonnées	Pas commencé	<a href="#">Commencer à remplir le formulaire</a>
Détails - travail et études	Terminé	<a href="#">Mettre à jour le formulaire</a>
Détails sur la demande	En cours	<a href="#">Continuer à remplir le formulaire</a>

[← Quitter](#)

[FAQ](#) | [Sécurité](#)

#### Coordonnées

[Demandes de renseignements](#)

[Centre d'aide](#)

[Bureaux d'IRCC](#)

[Personnes-ressources pour les médias](#)

#### Nouvelles

[Salle de presse](#)

[Communiqués de presse](#)

[Avis aux médias](#)

#### Gouvernement

[Comment le gouvernement fonctionne](#)

[Ministères et organismes](#)

[Premier ministre](#)

[Ministres](#)

[Fonction publique et force militaire](#)

[Traités, lois et règlements](#)

[Bibliothèques](#)

[Publications](#)

[Statistiques et données](#)

#### Transparence

[Établissement de rapports à l'échelle du gouvernement](#)

[Gouvernement ouvert](#)

[Divulagation proactive](#)

[Avis](#)

[Confidentialité](#)

#### Rétroaction



#### Médias sociaux



#### Centre mobile



**MON PROFIL EIC**  
COMMENT LE COMPLÉTER

Votre profil EIC est composé de 4 sections. Certaines d'entre-elles sont préremplies grâce aux réponses fournies précédemment.



Gouvernement  
du Canada

Government  
of Canada

Emplois ▾

Immigration ▾

Voyage ▾

Entreprises ▾

Prestations ▾

Santé ▾

Impôts ▾

Autres services ▾

[Accueil](#) → [Services en ligne](#)

Recommencer

Imprimer

Signaler un problème technique

Aide

## eService

IEC

### Renseignements personnels du demandeur

#### Noms

\*Nom(s) (tel que figurant sur le passeport ou le document de voyage) *(requis)* ?

Prénom(s) (tel que figurant sur le passeport ou le document de voyage) ?

Kévin

Suivant ➔

Description personnelle

État matrimonial

Documents d'identité

Antécédents en matière d'immigration et de citoyenneté

Annuler

Valider

Enregistrer et quitter ➔

[FAQ](#) | [Sécurité](#)

#### Coordonnées

Demandes de renseignements

Centre d'aide

#### Gouvernement

Comment le gouvernement fonctionne

Ministères et organismes

#### Transparence

Établissement de rapports à l'échelle du gouvernement

#### Rétroaction



KOWALA



Renseignements personnels du demandeur

Noms

Description personnelle

État matrimonial

Langue(s)

Documents d'identité

Documents d'identité

\* Numéro de passeport (requis) ?

\* Numéro de passeport (inscrire à nouveau) (requis)

\* Pays / territoire de délivrance (requis) ?

S'il vous plaît sélectionner

\* Date de délivrance (requis) ?

Sélectionner année

Sélectionner mois

Sélectionner jour

\* Date d'expiration (requis) ?

Sélectionner année

Sélectionner mois

Sélectionner jour

Faire de ce passeport mon passeport principal

☐ Faire de ce passeport mon passeport principal

Ajouter

	Passeport principal	Validité	Renseignements du passeport du demandeur	Action
1	Primaire	20	France - 1	Modifier

\* Avez-vous une pièce d'identité nationale? (requis)

Oui

\* Numéro du document (requis) ?



MON PROFIL EIC

COMMENT LE COMPLÉTER

Dans certaines sections (Documents d'identité, Emploi, etc.) il est nécessaire de compléter le formulaire et cliquer sur le bouton « Ajouter » pour valider l'information et la faire apparaître en dessous.



Gouvernement  
du Canada

Government  
of Canada

Emplois ▾

Immigration ▾

Voyage ▾

Entreprises ▾

Prestations ▾

Santé ▾

Impôts ▾

Autres services ▾

Accueil → Services en ligne

Recommencer

Imprimer

Signaler un problème technique

Aide

## eService

Remplissez votre demande en ligne. Pour ce faire, choisissez une section ci-dessous.

Vous devriez examiner votre demande avant de la transmettre pour vous assurer qu'elle est complète et exacte.

**Remarque** : L'état de certains formulaires est « En cours », parce que vous n'avez pas répondu à toutes les questions de ces formulaires. Cliquez sur le bouton « Valider » à la fin de chaque formulaire pour vérifier s'il y a des champs vides ou des erreurs.

Les réponses à certaines questions seront en gris. Cela signifie que vous ne pouvez pas modifier les réponses.

### IEC

Nom du formulaire	Statut	Options
Renseignements personnels du demandeur	✓ Terminé	Mettre à jour le formulaire
Coordonnées	✗ Pas commencé	Commencer à remplir le formulaire
Détails - travail et études	✓ Terminé	Mettre à jour le formulaire
Détails sur la demande	📄 En cours	Continuer à remplir le formulaire

← Quitter

[FAQ](#) | [Sécurité](#)

#### Coordonnées

Demandes de renseignements

Centre d'aide

Bureaux d'[IRCC](#)

Personnes-ressources pour les médias

#### Nouvelles

Salle de presse

Communiqués de presse

Avis aux médias

#### Gouvernement

Comment le gouvernement fonctionne

Ministères et organismes

Premier ministre

Ministres

Fonction publique et force militaire

Traités, lois et règlements

Bibliothèques

Publications

Quelques mots de l'histoire

#### Transparence

Établissement de rapports à l'échelle du gouvernement

Gouvernement ouvert

Divulgateion proactive

Avis

Confidentialité

#### Rétroaction



#### Médias sociaux



#### Centre mobile







Gouvernement  
du Canada

Government  
of Canada

Emplois ▾

Immigration ▾

Voyage ▾

Entreprises ▾

Prestations ▾

Santé ▾

Impôts ▾

Autres services ▾

[Accueil](#) → [Services en ligne](#)

Recommencer

Imprimer

Signaler un problème technique

Aide

## eService

IEC

### Coordonnées

#### Langue de correspondance

La langue dans laquelle vous souhaitez recevoir les messages, les courriels et les lettres.

**\*Langue de correspondance (*requis*)**

S'il vous plaît sélectionner

Suivant →

#### Courriel

Annuler

Valider

Enregistrer et quitter →

[FAQ](#) | [Sécurité](#)

#### Coordonnées

Demandes de renseignements

Centre d'aide

Bureaux d'IRCC

Personnes-ressources pour les médias

#### Nouvelles

Salle de presse

Communiqués de presse

Avis aux médias

Discours

#### Gouvernement

Comment le gouvernement fonctionne

Ministères et organismes

Premier ministre

Ministres

Fonction publique et force militaire

Traités, lois et règlements

Bibliothèques

Publications

Statistiques et données

#### Transparence

Établissement de rapports à l'échelle du gouvernement

Gouvernement ouvert

Divulgaration proactive

Avis

Confidentialité

#### Rétroaction



#### Médias sociaux



#### Centre mobile





Gouvernement  
du Canada

Government  
of Canada

Emplois ▾

Immigration ▾

Voyage ▾

Entreprises ▾

Prestations ▾

Santé ▾

Impôts ▾

Autres services ▾

[Accueil](#) → [Services en ligne](#)

Recommencer

Imprimer

Signaler un problème technique

Aide

## eService

Remplissez votre demande en ligne. Pour ce faire, choisissez une section ci-dessous.

Vous devriez examiner votre demande avant de la transmettre pour vous assurer qu'elle est complète et exacte.

**Remarque** : L'état de certains formulaires est « En cours », parce que vous n'avez pas répondu à toutes les questions de ces formulaires. Cliquez sur le bouton « Valider » à la fin de chaque formulaire pour vérifier s'il y a des champs vides ou des erreurs.

Les réponses à certaines questions seront en gris. Cela signifie que vous ne pouvez pas modifier les réponses.

### IEC

Nom du formulaire	Statut	Options
Renseignements personnels du demandeur	✓ Terminé	<a href="#">Mettre à jour le formulaire</a>
Coordonnées	✓ Terminé	<a href="#">Mettre à jour le formulaire</a>
Détails - travail et études	✓ Terminé	<a href="#">Mettre à jour le formulaire</a>
Détails sur la demande	En cours	<a href="#">Continuer à remplir le formulaire</a>

[← Quitter](#)

[FAQ](#) | [Sécurité](#)

#### Coordonnées

[Demandes de renseignements](#)

[Centre d'aide](#)

[Bureaux d'IRCC](#)

[Personnes-ressources pour les médias](#)

#### Nouvelles

[Salle de presse](#)

[Communiqués de presse](#)

[Avis aux médias](#)

#### Gouvernement

[Comment le gouvernement fonctionne](#)

[Ministères et organismes](#)

[Premier ministre](#)

[Ministres](#)

[Fonction publique et force militaire](#)

[Traités, lois et règlements](#)

[Bibliothèques](#)

[Publications](#)

[Statistiques et données](#)

#### Transparence

[Établissement de rapports à l'échelle du gouvernement](#)

[Gouvernement ouvert](#)

[Divulgaration proactive](#)

[Avis](#)

[Confidentialité](#)

#### Rétroaction



#### Médias sociaux



#### Centre mobile



**MON PROFIL EIC**  
COMMENT LE COMPLÉTER

Une fois le second formulaire complété, il apparaît en vert comme « Terminé » de retour sur la page d'accueil de votre profil.





Gouvernement  
du Canada

Government  
of Canada

Emplois ▾

Immigration ▾

Voyage ▾

Entreprises ▾

Prestations ▾

Santé ▾

Impôts ▾

Autres services ▾

Accueil → Services en ligne

Recommencer

Imprimer

Signaler un problème technique

Aide

## eService

### Kévin IEC

#### Détails sur la demande

**\*Vous êtes admissible au titre de la catégorie vacances-travail. (*requis*)** ?

Voulez-vous que votre candidature soit ajoutée dans le bassin de cette catégorie? Si vous sélectionnez « non », votre nom ne sera pas versé au bassin de candidats pour cette catégorie et vous ne serez pas invité à présenter une demande pour cette catégorie.

Oui

Annuler

Valider

Enregistrer et quitter →

[FAQ](#) | [Sécurité](#)

#### Coordonnées

Demandes de renseignements

Centre d'aide

Bureaux d'IRCC

Personnes-ressources pour les médias

#### Nouvelles

Salle de presse

Communiqués de presse

Avis aux médias

Discours

Déclarations

#### Gouvernement

Comment le gouvernement fonctionne

Ministères et organismes

Premier ministre

Ministres

Fonction publique et force militaire

Traités, lois et règlements

Bibliothèques

Publications

Statistiques et données

À propos de Canada.ca

#### Transparence

Établissement de rapports à l'échelle du gouvernement

Gouvernement ouvert

Divulgence proactive

Avis

Confidentialité

#### Rétroaction



#### Médias sociaux



#### Centre mobile



#### MON PROFIL EIC

DÉTAILS SUR LA DEMANDE

Dans ce formulaire, vous avez le choix de candidater dans les bassins pour lesquels vous êtes éligible.



#### BASSINS ET RONDES D'INVITATIONS

COMMENT ÇA MARCHE ?

Pour chaque catégorie (PVT, JP, Stage) existe un bassin de candidats du même nom.

Votre profil EIC sera placé dans tous les bassins pour lesquels vous répondez « oui ».

À intervalles réguliers, EIC lance des « rondes d'invitations » qui vous invitent à poursuivre votre demande. Il n'est possible de recevoir qu'une invitation par ronde et de ne poursuivre qu'une demande à la fois.

Sachez que vous n'avez pas les mêmes chances de recevoir une invitation selon les bassins dans lesquels vous vous trouvez. Si vous êtes candidats Jeunes professionnels ou Stage, vous êtes assurés de recevoir une invitation à la prochaine ronde. Si vous êtes candidat Vacances-Travail (PVT), il s'agit plus d'un tirage au sort, le nombre de candidats étant beaucoup plus important que le nombre d'invitations envoyées.

Si vous êtes dans plusieurs bassins à la fois, vous recevez une invitation prioritairement dans cet ordre : Stage, Jeunes pro, PVT. Autrement dit, si vous visez le PVT, ne soumettez pas votre profil dans l'un des deux autres bassins, ou bien vous serez sans cesse invité dans ceux-là et n'aurez aucune chance d'être tiré au sort pour la catégorie Vacances-Travail (PVT).

Canada

KOWALA



Gouvernement  
du Canada

Government  
of Canada

Emplois ▾

Immigration ▾

Voyage ▾

Entreprises ▾

Prestations ▾

Santé ▾

Impôts ▾

Autres services ▾

[Accueil](#) → [Services en ligne](#)

Recommencer

Imprimer

Signaler un problème technique

Aide

## eService

Remplissez votre demande en ligne. Pour ce faire, choisissez une section ci-dessous.

Vous devriez examiner votre demande avant de la transmettre pour vous assurer qu'elle est complète et exacte.

**Remarque** : L'état de certains formulaires est « En cours », parce que vous n'avez pas répondu à toutes les questions de ces formulaires. Cliquez sur le bouton « Valider » à la fin de chaque formulaire pour vérifier s'il y a des champs vides ou des erreurs.

Les réponses à certaines questions seront en gris. Cela signifie que vous ne pouvez pas modifier les réponses.

**Kévin** IEC

Nom du formulaire	Statut	Options
Renseignements personnels du demandeur	✓ Terminé	Mettre à jour le formulaire
Coordonnées	✓ Terminé	Mettre à jour le formulaire
Détails - travail et études	✓ Terminé	Mettre à jour le formulaire
Détails sur la demande	✓ Terminé	Mettre à jour le formulaire

← Quitter

Continuer →

[FAQ](#) | [Sécurité](#)

### Coordonnées

Demandes de renseignements

Centre d'aide

Bureaux d'IRCC

Personnes-ressources pour les médias

### Nouvelles

Salle de presse

Communiqués de presse

Avis aux médias

### Gouvernement

Comment le gouvernement fonctionne

Ministères et organismes

Premier ministre

Ministres

Fonction publique et force militaire

Traités, lois et règlements

Bibliothèques

Publications

Statistiques et données

### Transparence

Établissement de rapports à l'échelle du gouvernement

Gouvernement ouvert

Divulagation proactive

Avis

Confidentialité

### Rétroaction



### Médias sociaux



### Centre mobile



**MON PROFIL EIC**  
COMMENT LE COMPLÉTER

Une fois le quatrième formulaire complété, il apparaît en vert comme « Terminé » de retour sur la page d'accueil de votre profil. Vous pouvez continuer.



Classification nationale des professions, alors mon époux ou conjoint de fait peut être autorisé à présenter une demande de permis de travail ouvert au Canada. De plus amples renseignements à ce sujet sont donnés ici.

Je reconnais que les participants à EIC ne devraient pas être titulaires d'un permis d'études pendant qu'ils sont au Canada. Les étudiants étrangers au Canada sont limités quant à leur capacité de travailler légalement au Canada pendant leurs études.

Je reconnais que, si IRCC me délivre une lettre d'introduction au point d'entrée (IMM 5665), mais que je choisis de ne pas entrer au Canada à titre de participant au programme EIC, mes frais de participation ne me seront pas remboursés et cela équivaldra à une participation à EIC.

Je compte quitter le Canada avant la date d'expiration de mon passeport, de mon permis de travail ou de mon assurance-maladie, selon la première échéance.

Je possède les ressources financières suffisantes pour assumer toutes les dépenses (chambre ou pension, etc.) susceptibles d'être engagées au début de mon séjour (montant minimal de 2,500\$CAN). Je comprends que si je veux entreprendre un placement professionnel non rémunéré au Canada au titre de la catégorie Stage coop international, je peux être appelé à prouver que j'ai accès à des fonds supplémentaires pour couvrir mes dépenses pendant toute la durée de mon séjour.

Avant d'entrer au Canada, je dois m'assurer de présenter les documents suivants à un point d'entrée canadien : un billet de retour ou assez d'argent pour me procurer un billet de retour, une preuve de ressources financières suffisantes (au moins 2,500\$CAN), ma lettre d'introduction au point d'entrée, un passeport valide et une preuve d'assurance-maladie valide.

Je reconnais que, conformément à la politique d'EIC, les responsables du programme ne discuteront des détails de ma demande qu'avec moi seulement, de sorte que ces renseignements ne pourront en aucun cas faire l'objet de discussions avec une tierce partie non autorisée (p. ex. parents, avocats, consultants, gouvernement étranger, agence de voyages). Je sais que je peux payer un représentant tiers autorisé pour demander des conseils ou de l'aide pour remplir ma demande à la condition qu'il soit un membre en règle d'un barreau provincial ou territorial canadien, un notaire qui est membre en règle de la Chambre des notaires du Québec ou un consultant en immigration autorisé qui est membre en règle du Conseil de réglementation des consultants en immigration du Canada. Des tierces parties autorisées non payées peuvent également agir en mon nom. Toutefois, je reconnais que même si je reçois les conseils d'une tierce partie, je demeure responsable des renseignements fournis dans ma demande, qu'une tierce partie autorisée ne peut pas soumettre une demande en mon nom et que les responsables d'EIC peuvent informer l'Agence des services frontaliers du Canada (ASFC) de toute demande suspecte.

Je reconnais que, si je fais volontairement ou involontairement de fausses déclarations, ma demande de participation à EIC sera rejetée et que les frais de participation ne me seront pas remboursés.

**\* S'il vous plaît sélectionner *(requis)***

J'accepte

### Signature

Je comprends que le fait de soumettre cette demande constitue une signature électronique de ladite demande.

Je, **Prénom(s)**

**\* Nom(s) *(requis)***

, déclare solennellement que les renseignements fournis sont véridiques et que les documents soumis à l'appui de ma demande sont authentiques et n'ont pas été modifiés de quelque façon que ce soit.

### Question de sécurité

**\* Quel est  ? *(requis)***

Sortir du questionnaire

Signer

**Important** : Cette information est à titre de référence seulement et aucune décision en matière d'immigration ne sera prise à la lumière des réponses que vous aurez fournies. Si vous choisissez de présenter une demande, cette dernière sera examinée par un agent d'immigration conformément à la Loi sur l'immigration et la protection des réfugiés, sans tenir compte des résultats que vous obtiendrez après avoir rempli le présent formulaire. [Lire la notice complète](#)



**MON PROFIL EIC**  
VALIDER SA CRÉATION

Vous devez accepter les conditions de participation, signer de votre nom et répondre à une de vos questions de sécurité pour valider la création de votre profil.



de sorte que ces renseignements ne pourront en aucun cas faire l'objet de discussions avec une tierce partie non autorisée (p. ex. parents, avocats, consultants, gouvernement étranger, agence de voyages). Je sais que je peux payer un représentant tiers autorisé pour demander des conseils ou de l'aide pour remplir ma demande à la condition qu'il soit un membre en règle d'un barreau provincial ou territorial canadien, un notaire qui est membre en règle de la Chambre des notaires du Québec ou un consultant en immigration autorisé qui est membre en règle du Conseil de réglementation des consultants en immigration du Canada. Des tierces parties autorisées non payées peuvent également agir en mon nom. Toutefois, je reconnais que même si je reçois les conseils d'une tierce partie, je demeure responsable des renseignements fournis dans ma demande, qu'une tierce partie autorisée ne peut pas soumettre une demande en mon nom et que les responsables d'EIC peuvent informer l'Agence des services frontaliers du Canada (ASFC) de toute demande suspecte.

Je reconnais que, si je fais volontairement ou involontairement de fausses déclarations, ma demande de participation à EIC sera rejetée et que les frais de participation ne me seront pas remboursés.

### S'il vous plaît sélectionner (requis)

J'accepte

### Signature

Je comprends que le fait de soumettre cette demande constitue une signature électronique de ladite demande.

Je, **Kévin**, déclare solennellement que les renseignements fournis sont véridiques et que les documents soumis à l'appui de ma demande sont authentiques et n'ont pas été modifiés de quelque façon que ce soit.

◀ Quittez l'application en ligne

Transmettre ▶

**Important** : Cette information est à titre de référence seulement et aucune décision en matière d'immigration ne sera prise à la lumière des réponses que vous aurez fournies. Si vous choisissez de présenter une demande, cette dernière sera examinée par un agent d'immigration conformément à la Loi sur l'immigration et la protection des réfugiés, sans tenir compte des résultats que vous obtiendrez après avoir rempli le présent formulaire. [Lire la notice complète](#)

[FAQ](#) | [Sécurité](#)

#### Coordonnées

Demandes de renseignements

Centre d'aide

Bureaux d'IRCC

Personnes-ressources pour les médias

#### Nouvelles

Salle de presse

Communiqués de presse

Avis aux médias

Discours

Déclarations

#### Gouvernement

Comment le gouvernement fonctionne

Ministères et organismes

Premier ministre

Ministres

Fonction publique et force militaire

Traités, lois et règlements

Bibliothèques

Publications

Statistiques et données

À propos de Canada.ca

#### Transparence

Établissement de rapports à l'échelle du gouvernement

Gouvernement ouvert

Divulgaration proactive

Avis

Confidentialité

#### Rétroaction



#### Médias sociaux



#### Centre mobile



Canada





Gouvernement  
du Canada

Government  
of Canada

Emplois ▾

Immigration ▾

Voyage ▾

Entreprises ▾

Prestations ▾

Santé ▾

Impôts ▾

Autres services ▾

[Accueil](#) → [Services en ligne](#)



Imprimer



Signaler un problème technique



Aide

## Félicitations! Votre demande ou profil a été soumise avec succès.



### Étape 1 :

Vous recevrez un message dans votre compte contenant votre numéro de confirmation et un lien vers votre reçu officiel, s'il y a lieu.



### Étape 2 :

Si nous avons besoin de plus de renseignements de votre part ou que nous avons pris une décision, nous communiquerons avec vous par le biais de messages dans votre compte. Vous recevrez un avis par courriel chaque fois que nous envoyons un message dans votre compte.

Veillez ne pas envoyer votre passeport ou d'autres documents à un bureau d'IRCC à moins que nous vous en fassions la demande. Nous communiquerons avec vous si nous avons besoin de vos données biométriques, de votre passeport ou d'autres documents.



### Étape 3 :

Les délais de traitement peuvent varier. Informez vous sur le temps qu'il faut habituellement prévoir pour [traiter une demande](#).



### Étape 4 :

[Veillez prendre quelques minutes pour évaluer votre expérience.](#)



Sortir du questionnaire

**Important :** Cette information est à titre de référence seulement et aucune décision en matière d'immigration ne sera prise à la lumière des réponses que vous aurez fournies. Si vous choisissez de présenter une demande, cette dernière sera examinée par un agent d'immigration conformément à la Loi sur l'immigration et la protection des réfugiés, sans tenir compte des résultats que vous obtiendrez après avoir rempli le présent formulaire. [Lire la notice complète](#)

#### Coordonnées

Demandes de renseignements

Centre d'aide

Bureaux d'IRCC

Personnes-ressources pour les médias

#### Nouvelles

Salle de presse

#### Gouvernement

Comment le gouvernement fonctionne

Ministères et organismes

Premier ministre

Ministres

Fonction publique et force militaire

Traités, lois et règlements

#### Transparence

Établissement de rapports à l'échelle du gouvernement

Gouvernement ouvert

Divulgence proactive

Avis

Confidentialité

#### Rétroaction



#### Médias sociaux



#### Centre mobile







Gouvernement  
du Canada

Government  
of Canada

Emplois ▾

Immigration ▾

Voyage ▾

Entreprises ▾

Prestations ▾

Santé ▾

Impôts ▾

Autres services ▾

[Accueil](#) → Votre compte

Signé en tant que

[Accueil du compte](#) |

[Profil du compte](#) |

[Aide](#) |

[Fermeture de session](#)

## Compte de Kévin

### Voir les demandes que vous avez soumises

Revoir la demande que vous avez soumise, en vérifier l'état ou lire les messages associés.

Rechercher :

Affichage de l'élément 1 à 2 sur 2 éléments

Afficher

5

éléments

Type de demande ↕↕	Numéro de la demande ↕↕	Nom du demandeur ↕↕	Date de soumission ↓	État actuel ↕↕	Messages ↕↕	Action
Expérience internationale Canada	W303		5 décembre 2018	Demande/profil à jour	Aucun message	<a href="#">Vérifier l'état de la demande complète</a> <a href="#">Retirer le profil</a>

1

Vous avez soumis votre demande sur papier, ou vous ne voyez pas votre demande en ligne dans votre compte? [Ajoutez \(liez\) votre demande à votre compte](#) pour y accéder et pour en vérifier l'état en ligne.

### Poursuivre une demande que vous n'avez pas soumise

Continuer de travailler sur une demande ou un profil que vous n'avez pas soumis ou le supprimer de votre compte.

Rechercher :

Affichage de l'élément 0 à 0 sur 0 éléments

Afficher

5

éléments

Type de demande ↕↕	Date de création ↓	Jours restants pour la soumission ↕↕	Date de la dernière sauvegarde ↕↕	Action
Aucune donnée disponible dans le tableau				

### Commencer une demande

#### [Présenter une demande pour venir au Canada](#)

Comprend les demandes de visa de visiteur, de permis de travail et d'études, d'Entrée Express et d'expérience internationale Canada. Vous aurez besoin de votre code de référence personnel si vous en avez un.

#### [Réfugiés : Présenter une demande de](#)

#### [couverture temporaire de soins de santé](#)

Utiliser ce formulaire si vous êtes une personne protégée ou un demandeur d'asile souhaitant présenter une demande au titre du Programme fédéral de santé intérimaire.

#### [Étudiants : Changer d'établissement](#)

Pour les titulaires de permis d'études approuvés seulement. Informez-nous si vous changez d'établissement d'enseignement désigné. Vous aurez besoin de votre numéro de demande.

### Messages liés au compte

Lire les messages liés à votre compte. Les messages au sujet d'une demande soumise se trouvent sur la page de l'état de votre demande.

Vous n'avez aucun message.



MON PROFIL EIC

DANS L'ATTENTE DE L'INVITATION

Cette ligne apparaît désormais sur la page d'accueil de votre compte MonCIC dans l'attente d'une invitation. Elle contient votre numéro de demande.





**MON PROFIL EIC**  
DANS L'ATTENTE DE L'INVITATION

Vous recevez dans la foulée une lettre de bienvenue qui fait office de confirmation. Cette lettre est consultable depuis votre compte MonCIC.



Gouvernement  
du Canada

Government  
of Canada

Date: 05 décembre 2018

Profil Expérience internationale Canada: W303

Kévin

Courriel:

Madame, Monsieur, Kévin

**Félicitations, votre demande en vue de faire partie de l'un ou de plusieurs bassins de candidats d'Expérience internationale Canada a été acceptée.**

Votre nom a été ajouté à l'un ou à plusieurs des bassins de candidats d'Expérience internationale Canada.

Vous pouvez vérifier les renseignements suivants dans votre compte:

- les catégories pour lesquelles vous êtes admissible
- votre numéro de profil Expérience internationale Canada
- la date à laquelle vous avez été accepté à titre de candidat d'Expérience internationale Canada

**Prochaines étapes**

Nous invitons régulièrement les candidats inscrits dans le bassin à présenter une demande de permis de travail dans le cadre de l'une des catégories d'Expérience internationale Canada. **Vous devez recevoir une invitation d'Immigration, Réfugiés et Citoyenneté Canada (IRCC) avant de pouvoir demander un permis de travail dans le cadre d'une programme d'Expérience internationale Canada.**

**AVERTISSEMENT** : Si nous vous invitons à demander un permis de travail, vous devrez fournir des preuves de l'information que vous avez saisie dans votre profil Expérience internationale Canada. Votre demande sera refusée si votre profil n'est pas véridique ou si l'information ne peut pas être vérifiée.

Si nous constatons que vous avez fait de fausses déclarations (si vous avez omis de mentionner des détails importants ou avez fourni de faux renseignements), votre demande sera refusée. Vous pourriez également:

- être interdit de séjour au Canada pendant au moins cinq ans
- hériter d'un dossier de fraude permanent à IRCC
- être accusé d'un crime

**Préparez vos documents dès maintenant**

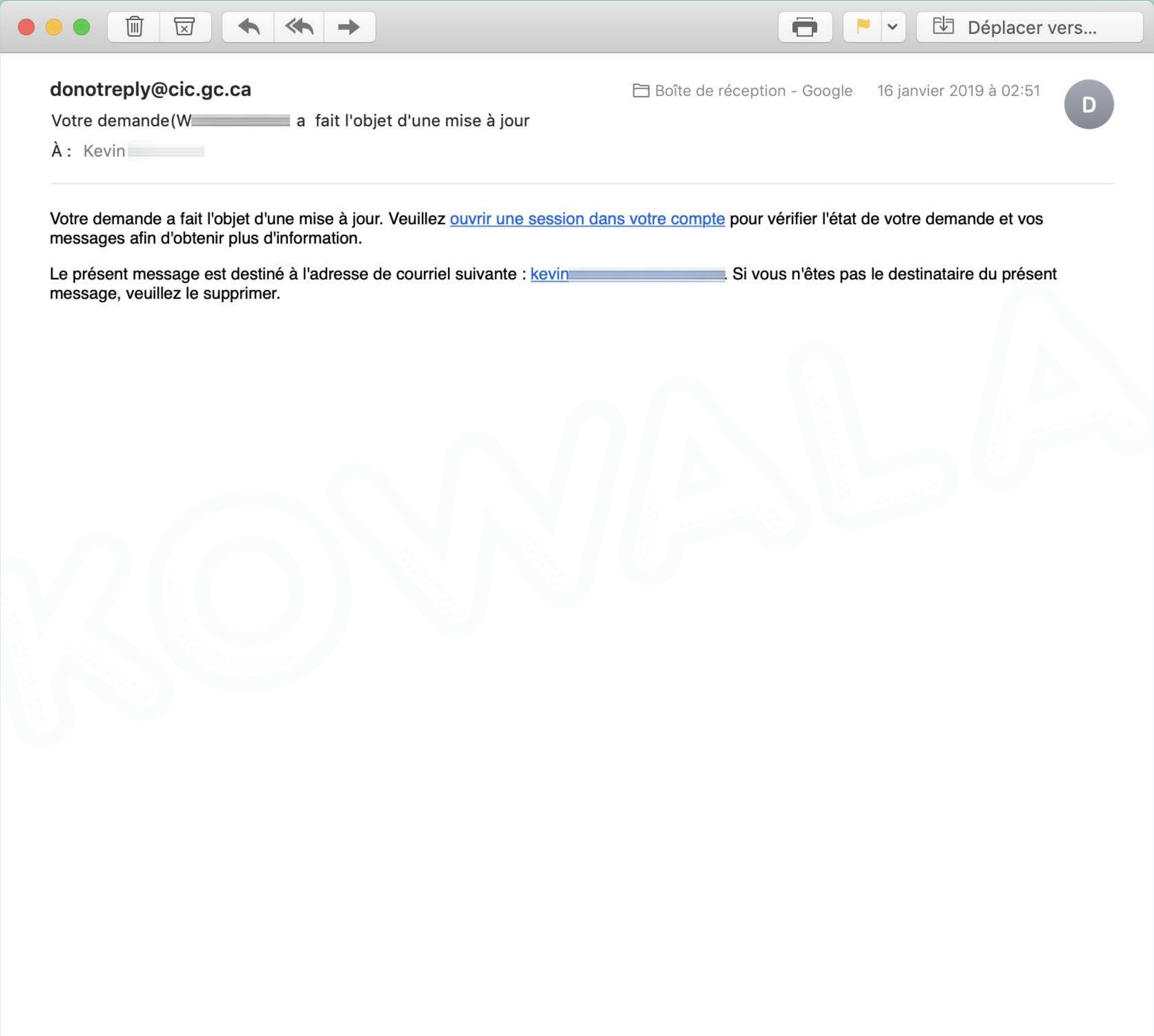
Si vous recevez une invitation pour présenter une demande, vous aurez peu de temps pour commencer à remplir votre demande et pour la soumettre. Vous recevez une lettre vous indiquant le temps qui vous sera alloué pour faire ces démarches. Si vous ne respectez pas cet échéancier, votre demande sera automatiquement refusée.

Certains documents (par exemple, certificats de police) peuvent être difficiles à obtenir. Vous devez entreprendre immédiatement des démarches pour obtenir ces documents afin de présenter votre demande à temps.

Vous trouverez ici la liste des [documents que vous devez joindre](#) à votre demande si vous recevez une invitation.

Canada

IMM 5950 (06-2018) F SMGC



RECEVOIR UNE INVITATION  
À PRÉSENTER UNE DEMANDE

Si vous visez le PVT, recevoir une invitation c'est un peu le graal ! Lorsque vous recevez une invitation, vous recevez un mail vous indiquant que votre demande a fait l'objet d'une mise à jour. **Attention, ce mail peut passer en spam, pensez à vérifier !**

Connectez-vous à votre compte MonCIC pour vérifier que c'est bien une invitation qui vous attend.





- Emplois ▾
- Immigration ▾
- Voyage ▾
- Entreprises ▾
- Prestations ▾
- Santé ▾
- Impôts ▾
- Autres services ▾

[Accueil](#) → Votre compte

Signé en tant que Kévin [Accueil du compte](#) | [Profil du compte](#) | [Aide](#) | [Fermeture de session](#)

## Compte de Kévin

### Voir les demandes que vous avez soumises

Revoir la demande que vous avez soumise, en vérifier l'état ou lire les messages associés.

Rechercher :  Affichage de l'élément 1 à 2 sur 2 éléments | Afficher 5  éléments

Type de demande ↕↕	Numéro de la demande ↕↕	Nom du demandeur ↕↕	Date de soumission ↓	État actuel ↕↕	Messages ↕↕	Action
Expérience internationale Canada	W <div></div>	Kévin <div></div>	5 décembre 2018	Demande/profil à jour	Nouveau	<a href="#">Vérifier l'état de la demande complète</a>

1

Vous avez soumis votre demande sur papier, ou vous ne voyez pas votre demande en ligne dans votre compte? [Ajoutez \(liez\) votre demande à votre compte](#) pour y accéder et pour en vérifier l'état en ligne.

### Poursuivre une demande que vous n'avez pas soumise

Continuer de travailler sur une demande ou un profil que vous n'avez pas soumis ou le supprimer de votre compte.

Rechercher :  Affichage de l'élément 1 à 1 sur 1 éléments | Afficher 5  éléments

Type de demande ↕↕	Date de création ↓	Jours restants pour la soumission ↕↕	Date de la dernière sauvegarde ↕↕	Action
Permis de travail	15 janvier 2019	10	15 janvier 2019	<a href="#">Commencer la demande</a> <a href="#">Refuser l'invitation</a>

1

### Commencer une demande

#### [Présenter une demande pour venir au Canada](#)

Comprend les demandes de visa de visiteur, de permis de travail et d'études, d'Entrée Express et d'expérience internationale Canada. Vous aurez besoin de votre code de référence personnel si vous en avez un.

#### [Réfugiés : Présenter une demande de couverture temporaire de soins de santé](#)

Utiliser ce formulaire si vous êtes une personne protégée ou un demandeur d'asile souhaitant présenter une demande au titre du Programme fédéral de santé intérimaire.

#### [Étudiants : Changer d'établissement](#)

Pour les titulaires de permis d'études approuvés seulement. Informez-nous si vous changez d'établissement d'enseignement désigné. Vous aurez besoin de votre numéro de demande.

### Messages liés au compte



#### APRÈS AVOIR REÇU UNE INVITATION À PRÉSENTER UNE DEMANDE

Une nouvelle demande « Permis de travail » apparaît sur la page d'accueil de votre compte MonCIC.

**Vous avez 10 jours pour l'accepter**, sans quoi celle-ci est refusée automatiquement.








## État du profil Expérience Internationale Canada

Vérifier l'état de votre profil d'Expérience internationale Canada (EIC), en revoir les détails et lire les messages associés. [Voir votre profil](#)





### Votre état du profil d'EIC

Nous sommes heureux de confirmer que nous vous avons envoyé une invitation à présenter une demande. Pour de plus amples renseignements, consultez vos messages ci-dessous.

### Renseignements sur le candidat

**Candidat :** Kévin   
**Identificateur unique de client (IUC) :** CAN0000   
**Numéro de profil :** W:   
**Date de présentation du profil :** 5 décembre 2018  
**Données biométriques :**  
**Numéro des données biométriques :**  
**Date de l'entrée des données biométriques :**  
**Date d'expiration :**

### À quelles catégories suis-je admissible?

Catégories	Détails	Aide
Vacances-travail	Admissible	
Jeunes professionnels	Sans objet	
Stage coop international	Sans objet	
VIE	Sans objet	




### Ai-je reçu une invitation à présenter une demande?

Nous sommes heureux de confirmer que nous vous avons envoyé une invitation à présenter une demande. Pour de plus amples renseignements, consultez vos messages ci-dessous.

### Messages au sujet de votre profil d'EIC

(1 Nouveau message)

Rechercher :  Affichage de l'élément 1 à 2 sur 2 éléments | Afficher   éléments

Objet 	Date d'envoi 	Date de lecture 
<a href="#">EIC Lettre - Invitation à présenter une demande</a>	15 janvier 2019	Nouveau Message
<a href="#">EIC Lettre - Bienvenue au bassin</a>	5 décembre 2018	5 décembre 2018



APRÈS AVOIR REÇU UNE INVITATION  
À PRÉSENTER UNE DEMANDE

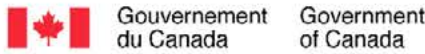
Sur votre demande initiale, « Expérience Internationale  
Canada », un message apparaît.



APRÈS AVOIR REÇU UNE INVITATION  
À PRÉSENTER UNE DEMANDE

Sur votre demande initiale, « Expérience Internationale  
Canada », une nouvelle lettre apparaît.





Date: 14 janvier 2019  
Profil Expérience internationale Canada: W   
Kévin   
Courriel: kevin

Madame, Monsieur, Kévin ,

**Invitation à présenter une demande de permis de travail dans le cadre du programme Expérience internationale Canada**  
**Programme :** Vacances-Travail (EIC)

Nous avons le plaisir de vous inviter à présenter une demande de permis de travail dans le cadre programme Expérience internationale Canada.

Votre invitation à présenter une demande est valide jusqu'au 2019/01/24 **(aaaa/mm/jj)** à 12 h, UTC.

Vous avez le choix entre les deux options suivantes :

- 1) présenter une demande en ligne pour obtenir un permis de travail dans le cadre du programme Expérience internationale Canada;
- 2) refuser cette invitation.

Vous ne pourrez pas préparer une demande liée à cette invitation après la date et l'heure précisées ci-dessus. Lorsque vous commencerez à remplir votre demande, vous recevrez un message dans votre compte vous indiquant les délais qui vous sont impartis pour soumettre votre demande de permis de travail dûment remplie. Nous n'accorderons aucune prolongation.

**AVERTISSEMENT :** Cette invitation ne sera plus valide si vous :

- ne commencez pas à remplir votre demande de permis de travail avant le 2019/01/24 **(aaaa/mm/jj)** 12 h UTC;
- refusez l'invitation à présenter une demande de permis de travail;
- ne soumettez pas de demande de permis de travail dans les délais qui vous sont impartis.

Si votre [invitation expire](#), votre profil sera exclu des prochaines rondes d'invitations. Si vous décidez plus tard que vous aimeriez être invité à présenter une demande, vous devrez créer et [soumettre un nouveau profil](#) Expérience internationale Canada et répondre aux critères de base.

Option 1 : Présenter une demande de permis de travail

Si vous choisissez de demander un permis de travail :

1. allez à la section « Continuer à remplir ma demande pas encore présentée »;
2. sélectionnez la demande intitulée « permis de travail »;
3. cliquez sur « Commencer la demande »;
4. passez en revue l'information figurant sur le formulaire prérempli (données transférées de votre profil Expérience internationale Canada);
5. répondez aux autres questions;
6. obtenez les documents que vous devez soumettre avec votre demande (voir la « liste de vérification » pour plus de détails).

Renseignez-vous sur la marche à suivre pour [obtenir un certificat de police](#). Si vous n'êtes pas en mesure d'obtenir un certificat de police avant la date d'échéance pour soumettre votre demande de permis de travail, vous pouvez fournir une preuve selon laquelle vous avez présenté une demande en vue d'obtenir ce certificat. Lorsque vous recevrez votre certificat de police, vous devrez le transmettre à Immigration, Réfugiés et Citoyenneté Canada, s'il est exigé.

[Consultez notre foire aux questions](#) sur Expérience internationale Canada.

Commencez à recueillir tous les documents d'appui et l'information à inclure à votre demande afin de pouvoir la soumettre à temps. Si, après ce délai, il vous manque toujours des documents et des renseignements, votre demande sera rejetée.

Apprenez-en plus sur les invitations à présenter une demande et sur les documents qu'il vous faut pour remplir une demande de permis de travail.

Paie ment des frais

À la fin de votre demande de permis de travail, vous recevrez une liste personnalisée de tous les frais que vous devez payer. Vous pouvez également consulter le Centre d'aide pour obtenir des renseignements généraux sur [ce qu'il en coûte pour participer au programme Expérience internationale Canada](#).

Vous pourriez être admissible à un remboursement si votre demande est refusée ou si vous décidez de retirer votre demande de permis de travail après que vous l'avez envoyée et avant qu'on vous envoie votre lettre d'introduction. Voyez comment retirer la demande de permis de travail que vous avez présentée au titre du programme Expérience internationale Canada et comment obtenir un remboursement.

Option 2 : Refuser cette invitation

Si vous refusez cette invitation et que vous répondez tout de même aux critères du programme Expérience internationale Canada, votre profil demeurera actif. Tant que vous resterez admissible au programme, votre profil restera valide:

- pendant 365 jours suivant la date de votre demande originale dans le cadre du programme Expérience internationale Canada; ou
- jusqu'à ce qu'Immigration, Réfugiés et Citoyenneté Canada désactive tous les profils du bassin.

Remarque : Le fait d'avoir déjà reçu une invitation ne constitue pas une garantie que vous serez invité à nouveau à demander un permis de travail. Assurez-vous de prendre une décision mûrement réfléchie.

Pour refuser cette invitation à demander un permis de travail:

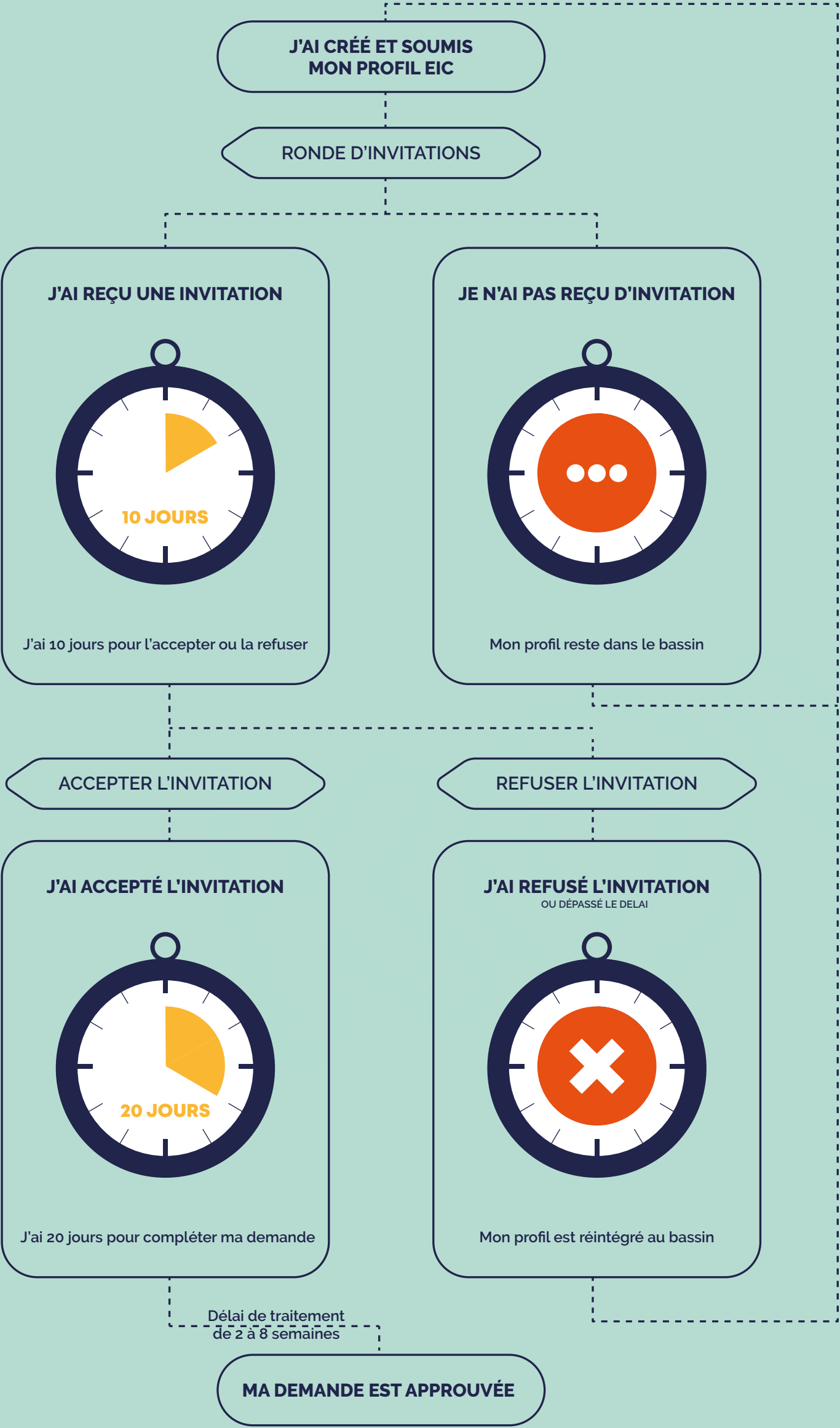
1. allez à la section «Continuer à remplir ma demande pas encore présentée »;
2. sélectionnez la demande intitulée « permis de travail »;
3. cliquez sur le bouton « Décliner l'invitation ».

Votre profil Expérience internationale Canada demeurera actif.

Merci de l'intérêt que vous avez manifesté à venir au Canada.



TUTORIEL EXPÉRIENCE INTERNATIONALE CANADA (PVT, JP, STAGE)  
TROISIÈME ÉTAPE : RECEVOIR UNE INVITATION







Gouvernement  
du Canada

Government  
of Canada

- Emplois ▾
- Immigration ▾
- Voyage ▾
- Entreprises ▾
- Prestations ▾
- Santé ▾
- Impôts ▾
- Autres services ▾

[Accueil](#) → Votre compte

Signé en tant que Kévin [Accueil du compte](#) | [Profil du compte](#) | [Aide](#) | [Fermeture de session](#)

## Compte de Kévin

### Voir les demandes que vous avez soumises

Revoir la demande que vous avez soumise, en vérifier l'état ou lire les messages associés.

Rechercher :  Affichage de l'élément 1 à 2 sur 2 éléments | Afficher 5  éléments

Type de demande <div></div>	Numéro de la demande <div></div>	Nom du demandeur <div></div>	Date de soumission <div></div>	État actuel <div></div>	Messages <div></div>	Action
Expérience internationale Canada	W <div></div>	Kévin <div></div>	5 décembre 2018	Demande/profil à jour	Nouveau	<a href="#">Vérifier l'état de la demande complète</a>

1

Vous avez soumis votre demande sur papier, ou vous ne voyez pas votre demande en ligne dans votre compte? [Ajoutez \(liez\) votre demande à votre compte](#) pour y accéder et pour en vérifier l'état en ligne.

### Poursuivre une demande que vous n'avez pas soumise

Continuer de travailler sur une demande ou un profil que vous n'avez pas soumis ou le supprimer de votre compte.

Rechercher :  Affichage de l'élément 1 à 1 sur 1 éléments | Afficher 5  éléments

Type de demande <div></div>	Date de création <div></div>	Jours restants pour la soumission <div></div>	Date de la dernière sauvegarde <div></div>	Action
Permis de travail	15 janvier 2019	10	15 janvier 2019	<a href="#">Commencer la demande</a> <a href="#">Refuser l'invitation</a>

1

### Commencer une demande

#### [Présenter une demande pour venir au Canada](#)

Comprend les demandes de visa de visiteur, de permis de travail et d'études, d'Entrée Express et d'expérience internationale Canada. Vous aurez besoin de votre code de référence personnel si vous en avez un.

#### [Réfugiés : Présenter une demande de couverture temporaire de soins de santé](#)

Utiliser ce formulaire si vous êtes une personne protégée ou un demandeur d'asile souhaitant présenter une demande au titre du Programme fédéral de santé intérimaire.

#### [Étudiants : Changer d'établissement](#)

Pour les titulaires de permis d'études approuvés seulement. Informez-nous si vous changez d'établissement d'enseignement désigné. Vous aurez besoin de votre numéro de demande.

### Messages liés au compte



PERMIS DE TRAVAIL  
POURSUIVRE LA DEMANDE EIC

Pour accepter l'invitation et demander votre permis de travail, cliquez sur « Poursuivre la demande »





Gouvernement  
du Canada

Government  
of Canada

Emplois ▾

Immigration ▾

Voyage ▾

Entreprises ▾

Prestations ▾

Santé ▾

Impôts ▾

Autres services ▾

[Accueil](#) → [Services en ligne](#)

↻ Recommencer

🖨️ Imprimer

💬 Signaler un problème technique

🔍 Aide

## eService

Remplissez votre demande en ligne. Pour ce faire, choisissez une section ci-dessous.

Vous devriez examiner votre demande avant de la transmettre pour vous assurer qu'elle est complète et exacte.

**Remarque** : L'état de certains formulaires est « En cours », parce que vous n'avez pas répondu à toutes les questions de ces formulaires. Cliquez sur le bouton « Valider » à la fin de chaque formulaire pour vérifier s'il y a des champs vides ou des erreurs.

Les réponses à certaines questions seront en gris. Cela signifie que vous ne pouvez pas modifier les réponses.

**Kévin** : IEC

Nom du formulaire	Statut	Options
Renseignements personnels du demandeur	En cours	<a href="#">Continuer à remplir le formulaire</a>
Coordonnées	En cours	<a href="#">Continuer à remplir le formulaire</a>
Détails - travail et études	En cours	<a href="#">Continuer à remplir le formulaire</a>
Détails sur la demande	En cours	<a href="#">Continuer à remplir le formulaire</a>

← Quitter

[FAQ](#) | [Sécurité](#)

### Coordonnées

[Demandes de renseignements](#)

[Centre d'aide](#)

[Bureaux d'IRCC](#)

[Personnes-ressources pour les médias](#)

### Nouvelles

[Salle de presse](#)

[Communiqués de presse](#)

[Avis aux médias](#)

[Discours](#)

### Gouvernement

[Comment le gouvernement fonctionne](#)

[Ministères et organismes](#)

[Premier ministre](#)

[Ministres](#)

[Fonction publique et force militaire](#)

[Traités, lois et règlements](#)

[Bibliothèques](#)

[Publications](#)

[Statistiques et données](#)

### Transparence

[Établissement de rapports à l'échelle du gouvernement](#)

[Gouvernement ouvert](#)

[Divulgaration proactive](#)

[Avis](#)

[Confidentialité](#)

### Rétroaction



### Médias sociaux



### Centre mobile







Gouvernement  
du Canada

Government  
of Canada

Emplois ▾

Immigration ▾

Voyage ▾

Entreprises ▾

Prestations ▾

Santé ▾

Impôts ▾

Autres services ▾

[Accueil](#) → [Services en ligne](#)

↺ Recommencer

🖨️ Imprimer

💬 Signaler un problème technique

🔍 Aide

## eService

Kévin ████████ : IEC

### Renseignements personnels du demandeur

#### ▾ Noms

\* Nom(s) *(requis)* ?

Prénom(s) ?

Kévin

\* Avez-vous utilisé un autre nom de famille dans le passé? *(requis)*

Non

Suivant →

#### ▸ Description personnelle

#### ▸ État matrimonial

#### ▸ Langue(s)

#### ▸ Documents d'identité

#### ▸ Antécédents en matière d'immigration et de citoyenneté

← Annuler

Valider

Enregistrer et quitter →



PERMIS DE TRAVAIL  
RENSEIGNEMENTS PERSONNELS

Certaines parties sont maintenant grisées car vous ne pouvez plus les modifier.



Gouvernement  
du Canada

Government  
of Canada

Emplois ▾

Immigration ▾

Voyage ▾

Entreprises ▾

Prestations ▾

Santé ▾

Impôts ▾

Autres services ▾

[Accueil](#) → [Services en ligne](#)

Recommencer

Imprimer

Signaler un problème technique

Aide

## eService

Kévin ████████: IEC

### Renseignements personnels du demandeur

▸ Noms

▾ Description personnelle

\* Date de naissance *(requis)* ?

19: ▾

▾

▾

\* Pays ou territoire de naissance *(requis)*

France ▾

\* Ville de naissance *(requis)*

C ▾

\* Sexe *(requis)*

Masculin ▾

← Précédent

Suivant →

▸ État matrimonial

▸ Langue(s)

▸ Documents d'identité

▸ Antécédents en matière d'immigration et de citoyenneté

← Annuler

Valider

Enregistrer et quitter →



PERMIS DE TRAVAIL  
RENSEIGNEMENTS PERSONNELS

Certaines parties sont maintenant grisées car vous ne pouvez plus les modifier.





Gouvernement  
du Canada

Government  
of Canada

Emplois ▾

Immigration ▾

Voyage ▾

Entreprises ▾

Prestations ▾

Santé ▾

Impôts ▾

Autres services ▾

[Accueil](#) → [Services en ligne](#)

Recommencer

Imprimer

Signaler un problème technique

Aide

## eService

Kévin ████████: IEC

### Renseignements personnels du demandeur

▸ Noms

▸ Description personnelle

▾ État matrimonial

\* État matrimonial (*requis*)



\* Date du mariage ou du début de votre vie en union de fait (*requis*)

### Nom de votre époux(se)/conjoint(e) de fait actuel(le)

\* Nom(s) (*requis*)

\* Prénom(s) (*requis*)

\* Avez-vous déjà été marié ou en union de fait? (*requis*)

← Précédent

Suivant →

▸ Langue(s)



PERMIS DE TRAVAIL  
RENSEIGNEMENTS PERSONNELS

Cette partie n'aura aucune incidence sur les chances de votre moitié à obtenir ou pas une invitation. Vous devez toutefois renseigner ses informations, que vous comptiez partir à deux ou non.



Gouvernement  
du Canada

Government  
of Canada

Emplois ▾

Immigration ▾

Voyage ▾

Entreprises ▾

Prestations ▾

Santé ▾

Impôts ▾

Autres services ▾

[Accueil](#) → [Services en ligne](#)

↻ Recommencer

🖨 Imprimer

💬 Signaler un problème technique

🔍 Aide

## eService

Kévin ████████: IEC

### Renseignements personnels du demandeur

▸ Noms

▸ Description personnelle

▸ État matrimonial

▾ Langue(s)

**\* Langue maternelle (requis)**

Français

**\* Pouvez-vous communiquer en anglais, en français, ou dans les deux langues? (requis)**

Les deux

**\* Dans quelle langue êtes-vous plus à l'aise? (requis)**

Français

← Précédent

Suivant →

▸ Documents d'identité

▸ Antécédents en matière d'immigration et de citoyenneté

← Annuler

Valider

Enregistrer et quitter →

[FAQ](#) | [Sécurité](#)





PERMIS DE TRAVAIL  
RENSEIGNEMENTS PERSONNELS

Il est encore temps de rentrer un nouveau passeport si vous en avez changé entre temps. Pensez à cocher « Faire de ce passeport mon passeport principal » puis à « Sauvegarder et ajouter ».

Documents d'identité

Documents d'identité

\*Numéro de passeport (requis) ?

\*Numéro de passeport (inscrire à nouveau) (requis)

\*Pays / territoire de délivrance (requis) ?

FRA (France)

\*Date de délivrance (requis) ?

\*Date d'expiration (requis) ?

Faire de ce passeport mon passeport principal

☐ Faire de ce passeport mon passeport principal

Sauvegarder et ajouter

Passeport principal	Validité	Renseignements du passeport du demandeur	Action
1 Primaire			

\*Avez-vous une pièce d'identité nationale? (requis)

Non

\*Avez-vous le statut de résident permanent en règle des États-Unis et avez-vous votre certificat d'inscription au registre des étrangers (carte verte)? (requis)

Non

← Précédent

Suivant →

Antécédents en matière d'immigration et de citoyenneté

← Annuler

Valider

Enregistrer et quitter →

KOWALA

Description personnelle

État matrimonial

Langue(s)

Documents d'identité

Antécédents en matière d'immigration et de citoyenneté

\* Dans quel pays/territoire résidez-vous actuellement? (requis)

France

\* Quel est votre pays/territoire de résidence permanente? (requis)

Il s'agit de l'endroit où vous habitez de façon permanente.  
Par exemple, si vous êtes un étudiant mexicain au Canada, votre pays de résidence permanente est le Mexique.

France

\* Au cours des cinq dernières années, avez-vous résidé dans un pays ou un territoire autre que celui dont vous êtes citoyen ou autre que celui où vous résidez actuellement (voir ci-dessus), pendant plus de six mois? (requis)

Non

Indiquez les pays ou les territoires dont vous êtes citoyen.

Nationalités

Pays ou territoire	Action
S'il vous plaît sélectionner	+ Insérer une ligne
France	

\* Avez-vous déjà demandé un visa, une AVE ou un permis pour visiter, habiter, travailler ou étudier au Canada? (requis) ?

Oui

\* Au cours des dix dernières années, avez-vous fourni vos empreintes digitales ou votre photographie (données biométriques) lors d'une demande pour venir au Canada? (requis)

Non

Identificateur unique de client (IUC) / Numéro de permis, AVE ou de visa canadien précédent (facultatif) ?

← Précédent

← Annuler

Valider

Enregistrer et quitter →



PERMIS DE TRAVAIL  
RENSEIGNEMENTS PERSONNELS

C'est votre cas ne serait-ce que si vous avez visité récemment le Canada, même en tant que touriste.



PERMIS DE TRAVAIL  
DONNÉES BIOMÉTRIQUES

Il est nécessaire de fournir ses [données biométriques](#) dans un [centre agréé par EIC](#). Ces centres n'ont rien à voir avec les institutions françaises ou belges. Si vous n'avez jamais effectué cette démarche, vous devez répondre « non ». **Attention, vous devez répondre « non » même si vous détenez un passeport biométrique.**

À ce jour, il n'existe que [deux centres agréés à Paris et Lyon](#) pour effectuer cette démarche dès que vous aurez été invité à le faire (après avoir payé les frais et transmis votre candidature définitive).





Gouvernement  
du Canada

Government  
of Canada

Emplois ▾

Immigration ▾

Voyage ▾

Entreprises ▾

Prestations ▾

Santé ▾

Impôts ▾

Autres services ▾

[Accueil](#) → [Services en ligne](#)

🔄 Recommencer

🖨️ Imprimer

💬 Signaler un problème technique

🔍 Aide

## eService

Remplissez votre demande en ligne. Pour ce faire, choisissez une section ci-dessous.

Vous devriez examiner votre demande avant de la transmettre pour vous assurer qu'elle est complète et exacte.

**Remarque** : L'état de certains formulaires est « En cours », parce que vous n'avez pas répondu à toutes les questions de ces formulaires. Cliquez sur le bouton « Valider » à la fin de chaque formulaire pour vérifier s'il y a des champs vides ou des erreurs.

Les réponses à certaines questions seront en gris. Cela signifie que vous ne pouvez pas modifier les réponses.

### Kévin : IEC

Nom du formulaire	Statut	Options
Renseignements personnels du demandeur	✓ Terminé	<button>Mettre à jour le formulaire</button>
Coordonnées	🔄 En cours	<button>Continuer à remplir le formulaire</button>
Détails - travail et études	🔄 En cours	<button>Continuer à remplir le formulaire</button>
Détails sur la demande	🔄 En cours	<button>Continuer à remplir le formulaire</button>

← Quitter

[FAQ](#) | [Sécurité](#)

#### Coordonnées

[Demandes de renseignements](#)

[Centre d'aide](#)

[Bureaux d'IRCC](#)

[Personnes-ressources pour les médias](#)

#### Nouvelles

[Salle de presse](#)

[Communiqués de presse](#)

[Avis aux médias](#)

[Discours](#)

#### Gouvernement

[Comment le gouvernement fonctionne](#)

[Ministères et organismes](#)

[Premier ministre](#)

[Ministres](#)

[Fonction publique et force militaire](#)

[Traités, lois et règlements](#)

[Bibliothèques](#)

[Publications](#)

[Statistiques et données](#)

#### Transparence

[Établissement de rapports à l'échelle du gouvernement](#)

[Gouvernement ouvert](#)

[Divulgence proactive](#)

[Avis](#)

[Confidentialité](#)

#### Rétroaction



#### Médias sociaux



#### Centre mobile





Gouvernement  
du Canada

Government  
of Canada

Emplois ▾

Immigration ▾

Voyage ▾

Entreprises ▾

Prestations ▾

Santé ▾

Impôts ▾

Autres services ▾

[Accueil](#) → [Services en ligne](#)

↻ Recommencer

🖨️ Imprimer

💬 Signaler un problème technique

🔍 Aide

## eService

Kévin  : IEC

### Coordonnées

#### ▾ Langue de correspondance

La langue dans laquelle vous souhaitez recevoir les messages, les courriels et les lettres.

\* **Langue de correspondance** (*requis*)

Français

Suivant →

▸ Courriel

▸ Téléphone

▸ Adresse

← Annuler

Valider

Enregistrer et quitter →

[FAQ](#) | [Sécurité](#)

#### Coordonnées

[Demandes de renseignements](#)

[Centre d'aide](#)

[Bureaux d'IRCC](#)

[Personnes-ressources pour les médias](#)

#### Nouvelles

[Salle de presse](#)

#### Gouvernement

[Comment le gouvernement fonctionne](#)

[Ministères et organismes](#)

[Premier ministre](#)

[Ministres](#)

[Fonction publique et force militaire](#)

[Traités, lois et règlements](#)

[Politiques](#)

#### Transparence

[Établissement de rapports à l'échelle du gouvernement](#)

[Gouvernement ouvert](#)

[Divulgence proactive](#)

[Avis](#)

[Confidentialité](#)

#### Rétroaction



#### Médias sociaux



#### Centre mobile







Gouvernement  
du Canada

Government  
of Canada

Emplois ▾

Immigration ▾

Voyage ▾

Entreprises ▾

Prestations ▾

Santé ▾

Impôts ▾

Autres services ▾

[Accueil](#) → [Services en ligne](#)

↻ Recommencer

🖨️ Imprimer

💬 Signaler un problème technique

🔍 Aide

## eService

Kévin ████████: IEC

### Coordonnées

▸ Langue de correspondance

▾ Courriel

Utilisez ce format pour votre adresse de courriel : nom@domaine.com

**\* Adresse électronique (*requis*)**

kevin ████████

← Précédent

Suivant →

▸ Téléphone

▸ Adresse

← Annuler

Valider

Enregistrer et quitter →

[FAQ](#) | [Sécurité](#)

#### Coordonnées

Demandes de renseignements

Centre d'aide

Bureaux d'[IRCC](#)

Personnes-ressources pour les médias

#### Nouvelles

Salle de presse

#### Gouvernement

Comment le gouvernement fonctionne

Ministères et organismes

Premier ministre

Ministres

Fonction publique et force militaire

Traités, lois et règlements

Digital News

#### Transparence

Établissement de rapports à l'échelle du gouvernement

Gouvernement ouvert

Divulgence proactive

Avis

Confidentialité

#### Rétroaction



#### Médias sociaux



#### Centre mobile





Gouvernement  
du Canada

Government  
of Canada

Emplois ▾

Immigration ▾

Voyage ▾

Entreprises ▾

Prestations ▾

Santé ▾

Impôts ▾

Autres services ▾

[Accueil](#) → [Services en ligne](#)

Recommencer

Imprimer

Signaler un problème technique

Aide

## eService

Kévin: IEC

### Coordonnées

Langue de correspondance

Courriel

Téléphone

### Numéro de téléphone

Indiquez ci-dessous les numéros de téléphone où l'on peut vous joindre. Vérifiez d'abord la liste au bas du formulaire pour voir les renseignements que vous avez déjà enregistrés.

- Lorsque vous cliquerez sur «Sauvegarder et Ajouter», chaque numéro sera enregistré sur la liste.
- Les champs redeviendront blancs pour vous permettre d'ajouter des précisions au sujet d'un autre numéro.
- Utilisez le bouton Modifier ou Effacer si vous voulez changer des précisions que vous avez déjà enregistrées sur la liste.

\*Type de téléphone (requis) ?

S'il vous plaît sélectionner

\*Pays ou territoire (requis)

S'il vous plaît sélectionner

Poste

Sauvegarder et ajouter

### Numéros de téléphone

Type	Numéro de téléphone	Action
------	---------------------	--------

← Précédent

Suivant →



PERMIS DE TRAVAIL  
COORDONNÉES

Même système que pour les documents d'identité.  
Il faut compléter le formulaire puis cliquer sur  
« Sauvegarder et ajouter » pour voir apparaître la ligne.



▸ Langue de correspondance

▸ Courriel

▸ Téléphone

▾ Adresse

Adresse du domicile

L'adresse de l'endroit où vous résidez actuellement.  
Par exemple, si vous êtes un étudiant résidant au Canada, vous devez fournir votre adresse au Canada.

Numéro d'appartement ou d'unité (s'il y a lieu)

\* Numéro de rue (requis)

\* Adresse de voirie ou nom de rue (requis)

Adresse de voirie ou nom de rue ligne 2 (s'il y a lieu)

\* Pays ou territoire (requis)

S'il vous plaît sélectionner

\* District ou région (requis)

\* Ville/Village (requis)

\* De (requis)

Sélectionner année

Sélectionner mois

Sélectionner jour

\* Votre adresse postale est-elle la même que votre adresse personnelle courante? (requis) ?

S'il vous plaît sélectionner

← Précédent

← Annuler

Valider

Enregistrer et quitter →



Vous pouvez ici inscrire le département ou la région si vous résidez en France. Intuile de vous tracasser, c'est un détail non éliminatoire.



« Depuis » : la date de votre emménagement.



Gouvernement  
du Canada

Government  
of Canada

Emplois ▾

Immigration ▾

Voyage ▾

Entreprises ▾

Prestations ▾

Santé ▾

Impôts ▾

Autres services ▾

[Accueil](#) → [Services en ligne](#)

Recommencer

Imprimer

Signaler un problème technique

Aide

## eService

Remplissez votre demande en ligne. Pour ce faire, choisissez une section ci-dessous.

Vous devriez examiner votre demande avant de la transmettre pour vous assurer qu'elle est complète et exacte.

**Remarque** : L'état de certains formulaires est « En cours », parce que vous n'avez pas répondu à toutes les questions de ces formulaires. Cliquez sur le bouton « Valider » à la fin de chaque formulaire pour vérifier s'il y a des champs vides ou des erreurs.

Les réponses à certaines questions seront en gris. Cela signifie que vous ne pouvez pas modifier les réponses.

**Kévin** : IEC

Nom du formulaire	Statut	Options
Renseignements personnels du demandeur	✓ Terminé	<a href="#">Mettre à jour le formulaire</a>
Coordonnées	✓ Terminé	<a href="#">Mettre à jour le formulaire</a>
Détails - travail et études	En cours	<a href="#">Continuer à remplir le formulaire</a>
Détails sur la demande	En cours	<a href="#">Continuer à remplir le formulaire</a>

[← Quitter](#)

[FAQ](#) | [Sécurité](#)

### Coordonnées

[Demandes de renseignements](#)

[Centre d'aide](#)

[Bureaux d'IRCC](#)

[Personnes-ressources pour les médias](#)

### Nouvelles

[Salle de presse](#)

[Communiqués de presse](#)

[Avis aux médias](#)

[Discours](#)

### Gouvernement

[Comment le gouvernement fonctionne](#)

[Ministères et organismes](#)

[Premier ministre](#)

[Ministres](#)

[Fonction publique et force militaire](#)

[Traités, lois et règlements](#)

[Bibliothèques](#)

[Publications](#)

[Statistiques et données](#)

### Transparence

[Établissement de rapports à l'échelle du gouvernement](#)

[Gouvernement ouvert](#)

[Divulgence proactive](#)

[Avis](#)

[Confidentialité](#)

### Rétroaction



### Médias sociaux



### Centre mobile







PERMIS DE TRAVAIL  
DÉTAILS TRAVAIL & ÉTUDES

C'est la partie la plus pénible de la demande de permis, car il faut être exhaustif.

L'important est d'être précis sur les 10 dernières années, y compris vos emplois saisonniers et étudiants.

Vous verrez en revanche que trouver l'intitulé de son poste est mission impossible et ce n'est pas grave! Sélectionnez chaque fois le domaine qui se rapproche le plus de votre poste. Vous pouvez vous aider de la [classification canadienne des métiers](#), mais ce n'est pas indispensable. Le CV que vous devrez uploader par la suite vous permettra de mettre l'intitulé exact de votre poste ainsi que le détail de vos missions.

Même système que précédemment : pour chaque poste, il faut compléter le formulaire puis cliquer sur « Sauvegarder et ajouter » pour l'enregistrer, et ainsi de suite.



- Emplois
- Immigration
- Voyage
- Entreprises
- Prestations
- Santé
- Impôts
- Autres services

Accueil → Services en ligne

- Recommencer
- Imprimer
- Signaler un problème technique
- Aide

eService

Kévin : IEC

Antécédents - Emploi

Donnez des détails de votre situation d'emploi pour les 10 dernières années, incluant tout poste gouvernemental.

\* Depuis quelle année? (requis)

Sélectionner année

Sélectionner mois

En cours

☐ En cours

\* Date de fin (requis)

Sélectionner année

Sélectionner mois

\* Occupation (requis)

S'il vous plaît sélectionner

\* Pays ou territoire (requis)

S'il vous plaît sélectionner

\* Ville (requis)

Sauvegarder et ajouter

Période	Occupation	Employeur	Action
---------	------------	-----------	--------

Suivant →



Gouvernement  
du Canada

Government  
of Canada

Emplois ▾

Immigration ▾

Voyage ▾

Entreprises ▾

Prestations ▾

Santé ▾

Impôts ▾

Autres services ▾

[Accueil](#) → [Services en ligne](#)

Recommencer

Imprimer

Signaler un problème technique

Aide

## eService

Kévin ████████: IEC

Antécédents - Emploi

Antécédents scolaires

\* Avez-vous reçu une éducation postsecondaire (y compris l'université, le collège ou une formation en apprentissage)? *(requis)*



Oui

\* Depuis quelle année? *(requis)*

Sélectionner année

Sélectionner mois

En cours

☐ En cours

\* Date de fin *(requis)*

Sélectionner année

Sélectionner mois

\* Nom de l'école/établissement *(requis)*

\* Niveau d'études *(requis)*

S'il vous plaît sélectionner

\* Domaine d'étude *(requis)*



PERMIS DE TRAVAIL  
DÉTAILS TRAVAIL & ÉTUDES

Même système que pour les emplois juste avant. Il faut compléter le formulaire puis cliquer sur « Sauvegarder et ajouter » pour voir apparaître la ligne validée.

L'éducation postsecondaire comprend tous les cursus post-baccalauréat (sauf pour l'apprentissage qui peut commencer après le collège). Vous devez répondre oui si vous avez suivi un de ces cursus. Si ce n'est pas votre cas, sachez que votre demande ne sera pas pénalisée.



PERMIS DE TRAVAIL  
DÉTAILS TRAVAIL & ÉTUDES

Vous ne trouverez peut-être pas le niveau d'étude qui correspond exactement à celui que vous avez atteint :

- « Baccalauréat » = niveau Licence en Europe
- « Maîtrise » = niveau Master en Europe
- « Diplôme non universitaire » = cursus techniques tels que les DUT ou BTS en France.
- « Doctorat » = doctorat en Europe.
- « Métiers » = stages, formations, apprentissages...





Gouvernement  
du Canada

Government  
of Canada

Emplois ▾

Immigration ▾

Voyage ▾

Entreprises ▾

Prestations ▾

Santé ▾

Impôts ▾

Autres services ▾

[Accueil](#) → [Services en ligne](#)

Recommencer

Imprimer

Signaler un problème technique

Aide

## eService

Remplissez votre demande en ligne. Pour ce faire, choisissez une section ci-dessous.

Vous devriez examiner votre demande avant de la transmettre pour vous assurer qu'elle est complète et exacte.

**Remarque** : L'état de certains formulaires est « En cours », parce que vous n'avez pas répondu à toutes les questions de ces formulaires. Cliquez sur le bouton « Valider » à la fin de chaque formulaire pour vérifier s'il y a des champs vides ou des erreurs.

Les réponses à certaines questions seront en gris. Cela signifie que vous ne pouvez pas modifier les réponses.

**Kévin** : IEC

Nom du formulaire	Statut	Options
Renseignements personnels du demandeur	✓ Terminé	<a href="#">Mettre à jour le formulaire</a>
Coordonnées	✓ Terminé	<a href="#">Mettre à jour le formulaire</a>
Détails - travail et études	✓ Terminé	<a href="#">Mettre à jour le formulaire</a>
Détails sur la demande	En cours	<a href="#">Continuer à remplir le formulaire</a>

[← Quitter](#)

[FAQ](#) | [Sécurité](#)

### Coordonnées

[Demandes de renseignements](#)

[Centre d'aide](#)

[Bureaux d'IRCC](#)

[Personnes-ressources pour les médias](#)

### Nouvelles

[Salle de presse](#)

[Communiqués de presse](#)

[Avis aux médias](#)

[Discours](#)

### Gouvernement

[Comment le gouvernement fonctionne](#)

[Ministères et organismes](#)

[Premier ministre](#)

[Ministres](#)

[Fonction publique et force militaire](#)

[Traités, lois et règlements](#)

[Bibliothèques](#)

[Publications](#)

[Statistiques et données](#)

### Transparence

[Établissement de rapports à l'échelle du gouvernement](#)

[Gouvernement ouvert](#)

[Divulgence proactive](#)

[Avis](#)

[Confidentialité](#)

### Rétroaction



### Médias sociaux



### Centre mobile





Gouvernement  
du Canada

Government  
of Canada

Emplois ▾

Immigration ▾

Voyage ▾

Entreprises ▾

Prestations ▾

Santé ▾

Impôts ▾

Autres services ▾

[Accueil](#) → [Services en ligne](#)

Recommencer

Imprimer

Signaler un problème technique

Aide

## eService

Kévin ████████ : IEC

### Détails sur la demande

Détails sur la demande

\* Avez-vous déjà participé à Expérience internationale Canada? *(requis)*

Oui

\* À quand remonte votre dernière participation? *(requis)*

Suivant →

Travail prévu au Canada

Questions sur les antécédents

← Annuler

Valider

Enregistrer et quitter →

[FAQ](#) | [Sécurité](#)

#### Coordonnées

Demandes de renseignements

Centre d'aide

Bureaux d'IRCC

Personnes-ressources pour les médias

#### Nouvelles

Quelques

#### Gouvernement

Comment le gouvernement fonctionne

Ministères et organismes

Premier ministre

Ministres

Fonction publique et force militaire

Traité, lois et règlements

#### Transparence

Établissement de rapports à l'échelle du gouvernement

Gouvernement ouvert

Divulgateion proactive

Avis

Confidentialité

#### Rétroaction

#### Médias sociaux

#### Centre mobile

KOWALA





Gouvernement  
du Canada

Government  
of Canada

Emplois ▾

Immigration ▾

Voyage ▾

Entreprises ▾

Prestations ▾

Santé ▾

Impôts ▾

Autres services ▾

[Accueil](#) → [Services en ligne](#)

Recommencer

Imprimer

Signaler un problème technique

Aide

## eService

Kévin IEC

### Détails sur la demande

Détails sur la demande

#### Travail prévu au Canada

Genre de permis de travail

\* Quel type de permis de travail demandez-vous? (requis) ?

vacances-travail

Voulez-vous travailler dans une des professions suivantes?

- travailleurs de la santé
- travailleurs de laboratoires cliniques
- préposés aux patients dans des foyers de soins infirmiers ou de gériatrie
- étudiants en médecine admis au Canada pour fréquenter l'université
- stagiaires en médecine et médecins en affectation de courte durée
- enseignants dans les écoles primaires ou secondaires ou autres enseignants auprès des tout-petits
- domestiques qui donnent des soins à domicile à des enfants, à des personnes âgées et à des personnes handicapées
- employés de garderie

\* Voulez-vous travailler dans une des professions suivantes? (requis)

Non

\* Avez-vous l'intention d'occuper un emploi ou de faire un stage au Canada dans le cadre de vos études? (requis)

Non

\* Disposez-vous d'une lettre d'offre, d'un contrat d'emploi ou d'une entente de stage signé par un employeur au Canada? (requis)

Non

← Précédent

Suivant →



PERMIS DE TRAVAIL  
DÉTAILS SUR LA DEMANDE

C'est la seule question à laquelle vous devez répondre.  
Si vous répondez oui, vous devrez fournir un certificat  
médical en plus des documents habituels.



PERMIS DE TRAVAIL  
DÉTAILS SUR LA DEMANDE

C'est l'équivalent des questions un peu étranges que l'on vous pose généralement aux douanes. Il suffit de bien lire et d'y répondre honnêtement.



PERMIS DE TRAVAIL  
DÉTAILS SUR LA DEMANDE

Retour de cette question, probablement pour vérifier une seconde fois vos déclarations. Assurez-vous de répondre la même chose que la première fois !

Travail prévu au Canada

Questions sur les antécédents

Questions sur les antécédents

\* Au cours des deux dernières années, avez-vous, ou un membre de votre famille, eu la tuberculose ou été en contact étroit avec une personne qui a la tuberculose? (requis)

S'il vous plaît sélectionner

\* Avez-vous un trouble physique ou mental qui nécessiterait des services sociaux ou des soins de santé autres que des médicaments, durant votre séjour au Canada? (requis)

S'il vous plaît sélectionner

\* Êtes-vous resté au Canada après l'expiration de votre statut, avez fréquenté l'école sans permis d'études au Canada, avez travaillé sans permis de travail au Canada? (requis)

S'il vous plaît sélectionner

\* Vous a-t-on déjà refusé un visa ou un permis, interdit l'entrée au Canada ou dans tout autre pays ou territoire ou demandé de quitter le Canada ou tout autre pays ou territoire? (requis)

S'il vous plaît sélectionner

\* Avez-vous déjà demandé un visa, une AVE ou un permis pour visiter, habiter, travailler ou étudier au Canada? (requis)

S'il vous plaît sélectionner

\* Avez-vous déjà commis une infraction criminelle dans tout pays ou territoire, ou vous a-t-on déjà arrêté pour une telle infraction, accusé d'une telle infraction ou reconnu coupable d'une telle infraction? (requis)

?

S'il vous plaît sélectionner

\* Avez-vous fait partie d'une armée, d'une milice, d'une unité de défense civile, d'un service de renseignement ou d'un corps de police (y compris le service national non obligatoire et les unités de réserve ou volontaires)? (requis)

S'il vous plaît sélectionner

\* Êtes-vous, ou avez-vous déjà été, membre ou affilié d'un parti politique ou d'un autre groupe ou d'une organisation qui ont utilisé ou prôné la violence dans le but d'atteindre un objectif politique ou religieux, ou qui ont déjà été impliqués dans des activités criminelles? (requis)

S'il vous plaît sélectionner

\* Avez-vous été témoin de mauvais traitements infligés à des prisonniers ou des civils, ou d'actes de pillage ou de profanation d'édifices religieux ou avez-vous participé à ces actes? (requis)

S'il vous plaît sélectionner

← Précédent

← Annuler

Valider

Enregistrer et quitter →

KOWALA





Gouvernement  
du Canada

Government  
of Canada

Emplois ▾

Immigration ▾

Voyage ▾

Entreprises ▾

Prestations ▾

Santé ▾

Impôts ▾

Autres services ▾

[Accueil](#) → [Services en ligne](#)

Recommencer

Imprimer

Signaler un problème technique

Aide

## eService

Remplissez votre demande en ligne. Pour ce faire, choisissez une section ci-dessous.

Vous devriez examiner votre demande avant de la transmettre pour vous assurer qu'elle est complète et exacte.

**Remarque** : L'état de certains formulaires est « En cours », parce que vous n'avez pas répondu à toutes les questions de ces formulaires. Cliquez sur le bouton « Valider » à la fin de chaque formulaire pour vérifier s'il y a des champs vides ou des erreurs.

Les réponses à certaines questions seront en gris. Cela signifie que vous ne pouvez pas modifier les réponses.

### Kévin IEC

Nom du formulaire	Statut	Options
Renseignements personnels du demandeur	✓ Terminé	<a href="#">Mettre à jour le formulaire</a>
Coordonnées	✓ Terminé	<a href="#">Mettre à jour le formulaire</a>
Détails - travail et études	✓ Terminé	<a href="#">Mettre à jour le formulaire</a>
Détails sur la demande	✓ Terminé	<a href="#">Mettre à jour le formulaire</a>

[← Quitter](#)

[Continuer →](#)

[FAQ](#) | [Sécurité](#)

#### Coordonnées

[Demandes de renseignements](#)

[Centre d'aide](#)

[Bureaux d'IRCC](#)

[Personnes-ressources pour les médias](#)

#### Nouvelles

[Salle de presse](#)

[Communiqués de presse](#)

[Avis aux médias](#)

[Discours](#)

#### Gouvernement

[Comment le gouvernement fonctionne](#)

[Ministères et organismes](#)

[Premier ministre](#)

[Ministres](#)

[Fonction publique et force militaire](#)

[Traités, lois et règlements](#)

[Bibliothèques](#)

[Publications](#)

[Statistiques et données](#)

#### Transparence

[Établissement de rapports à l'échelle du gouvernement](#)

[Gouvernement ouvert](#)

[Divulgence proactive](#)

[Avis](#)

[Confidentialité](#)

#### Rétroaction



#### Médias sociaux



#### Centre mobile



PERMIS DE TRAVAIL  
POURSUIVRE LA DEMANDE EIC

Une fois le quatrième formulaire complété, il apparait en vert comme « Terminé » de retour sur la page d'accueil de votre demande de permis. Vous pouvez continuer.



## PERMIS DE TRAVAIL LA LISTE DE CONTRÔLE PERSONNELLE

Ce nom barbare signifie tout simplement que tout le monde n'a pas les mêmes documents à fournir ! Cette [liste](#) varie en fonction de la situation du candidat.

## PERMIS DE TRAVAIL DOCUMENT : RENSEIGNEMENTS FAMILLE

Si vous cliquez directement sur le lien, il est probable que vous tombiez sur une page blanche avec un message d'erreur.

Faites un clic droit sur « [Renseignements sur la famille \(IMM 5707\)](#) » puis « Enregistrer la cible du lien sous ». Une fois le fichier sur ordinateur, faites un nouveau clic droit dessus puis « Ouvrir avec : Acrobat reader » (si vous n'avez pas [Acrobat reader](#), installez-le, c'est un logiciel gratuit pour la lecture des PDF).

Une fois le document ouvert avec Acrobat reader, vous pouvez le compléter directement sur votre ordinateur :

- Vous devez dater et signer la NOTE 1 seulement si vous êtes célibataire. Sinon laissez vide.
- Vous devez dater et signer la NOTE 2 seulement si vous n'avez pas d'enfants. Sinon laissez vide.
- Il faut ensuite l'imprimer puis dater et signer dans le cadre indiqué sur la page 2 quelle que soit votre situation.
- Scannez-le ensuite. Si vous avez besoin de fusionner deux PDF ou deux JPEG en un seul PDF, ou si votre fichier est trop lourd, utilisez l'outil gratuit en ligne [SmallPDF](#).

## Votre liste de contrôle personnelle

Kévin Documents justificatifs			
Détails	Nom du document	Instructions	Options
Non fourni	* Renseignements sur la famille (IMM 5707) <b>(requis)</b>	?	<a href="#">Téléverser le fichier</a>
Non fourni	* Curriculum vitæ <b>(requis)</b>	?	<a href="#">Téléverser le fichier</a>
Non fourni	* Passeports/titres de voyage (multiple) <b>(requis)</b>	?	<a href="#">Téléverser le fichier</a>
Non fourni	* Document identité national <b>(requis)</b>	?	<a href="#">Téléverser le fichier</a>
Non fourni	* Photographie <b>(requis)</b>	?	<a href="#">Téléverser le fichier</a>

Kévin Documents Optionels			
Détails	Nom du document	Instructions	Options
Non fourni	Renseignements du candidat		<a href="#">Téléverser le fichier</a>

Vous pouvez télécharger une lettre d'explications si vous souhaitez apporter des précisions à EIC sur votre demande. Ce n'est pas obligatoire.

## Frais

Frais			
Demande	Quantité	Prix à l'unité (CAD)	Total (CAD)
Frais de participation à EIC	1	\$150	\$150
Titulaire d'un permis de travail ouvert	1	\$100	\$100
Frais biométrique	1	\$85	\$85

Les frais indiqués sont une estimation fondée sur les frais en vigueur le jour de l'émission de la liste de contrôle personnelle. Les frais réels à payer seront calculés à la date de la présentation.

	Prix total (CAD)	\$335
<a href="#">Sortir du questionnaire</a>		

**Important :** Cette information est à titre de référence seulement et aucune décision en matière d'immigration ne sera prise à la lumière des réponses que vous aurez fournies. Si vous choisissez de présenter une demande, cette dernière sera examinée par un agent d'immigration conformément à la Loi sur l'immigration et la protection des réfugiés, sans tenir compte des résultats que vous obtiendrez après avoir rempli le présent formulaire. [Lire la notice complète](#)

## PERMIS DE TRAVAIL CERTIFICAT MÉDICAL / DE POLICE

Ces documents peuvent êtres exigées selon vos antécédents (résidence de plus de 6 mois à l'étranger, double nationalité...) ou projet (travail avec des enfants, dans le secteur de la santé...).

Retrouvez les [procédures par pays pour obtenir un certificat de police](#) et la [liste des médecins agréés pour la visite médicale](#) (qui vous coûtera environ 140 euros).

## PERMIS DE TRAVAIL DOCUMENT : CURRICULUM VITAE

Le CV doit adopter une mise en page très simple et factuelle, sous forme de liste. Vous pouvez vous inspirer de notre [modèle](#) et des [instructions d'EIC](#).

## PERMIS DE TRAVAIL DOCUMENT : PASSEPORT, PHOTO...

Pour le passeport vous devez scanner les 4 premières pages de votre [passeport](#) ainsi que toutes les pages tamponnées. La carte d'identité nationale en recto/verso. Référez-vous aux [instructions officielles](#).

La [photo](#) doit répondre à des critères précis. Vous pouvez soit en envoyer une numérique (la plupart des photomaton proposent désormais cette option, et c'est la plus simple), soit scanner un photomaton avec une résolution minimum de 600 dpi.

Pour tous vos assemblages et réductions de poids PDF, rendez-vous sur [SmallPDF](#). Si vous n'avez pas de scanner, nous vous recommandons l'application Dropbox pour « scanner » avec l'appareil photo de votre smartphone, si celui-ci est suffisamment performant.

## PERMIS DE TRAVAIL FRAIS DE PARTICIPATION

Les [frais](#) diffèrent selon le visa demandé et selon les situations. Voici les frais typiques d'une demande de PVT, incluant les frais de biométrie généralement exigés.





Une fois tous vos documents uploadés, vous pouvez poursuivre et votre interface affiche un sommaire des documents versés et des frais à prévoir.

Recommencer

Imprimer

Signaler un problème technique

Aide

## Votre déclaration solennelle et votre signature électronique

Liste de vérification des documents requis.

Liste de vérification des documents requis.

Kévin Ouassel

Détails	Nom du document	Options
Documents téléversés - pas soumis à IRCC	Renseignements sur la famille (IMM 5707)	
Documents téléversés - pas soumis à IRCC	Curriculum vitæ	
Documents téléversés - pas soumis à IRCC	Passeports/titres de voyage (multiple)	
Documents téléversés - pas soumis à IRCC	Document identité national	
Documents téléversés - pas soumis à IRCC	Photographie	

### Sommaire des frais

Demande	Quantité	Prix à l'unité (CAD)	Total (CAD)
Frais de participation à EIC	1	\$150	\$150
Titulaire d'un permis de travail ouvert	1	\$100	\$100
Frais biométrique	1	\$85	\$85

Prix total (CAD)

\$335

### Avis sur les renseignements personnels

#### Avis concernant les renseignements personnels

Les renseignements que vous fournissez à IRCC sont recueillis en vertu de la *Loi sur l'immigration et la protection des réfugiés* (LIPR) afin de déterminer l'admissibilité au Canada. Ces renseignements peuvent être transmis à d'autres institutions fédérales, y compris mais sans s'y restreindre, l'Agence des services frontaliers du Canada (ASFC), la Gendarmerie royale du Canada (GRC), le Service canadien du renseignement de sécurité (SCRS), le ministère des Affaires étrangères, Commerce et Développement Canada (MAECDC), Emploi et Développement social Canada (EDSC), l'Agence du revenu du Canada (ARC), à des gouvernements provinciaux et territoriaux et à des gouvernements étrangers, conformément au paragraphe 8(2) de la *Loi sur la protection des renseignements personnels*. Ces renseignements peuvent être communiqués à des gouvernements étrangers, des organismes d'exécution de la loi et des autorités habilitées à retenir aux fins de l'administration et de l'application de la législation sur l'immigration, à condition que cela ne risque pas de mettre en danger le demandeur et sa famille. Ils peuvent aussi être systématiquement validés par d'autres institutions gouvernementales afin de



TUTORIEL EXPÉRIENCE INTERNATIONALE CANADA (PVT, JP, STAGE)  
QUATRIÈME ÉTAPE : POURSUIVRE LA DEMANDE DE PERMIS DE TRAVAIL

exemple, en tant que participant à EIC, visiteur, étudiant ou travailleur. Si mon emploi au Canada correspond au niveau de compétence O, A ou B de la Classification nationale des professions, alors mon époux ou conjoint de fait peut être autorisé à présenter une demande de permis de travail ouvert au Canada. De plus amples renseignements à ce sujet sont donnés ici.

Je reconnais que les participants à EIC ne devraient pas être titulaires d'un permis d'études pendant qu'ils sont au Canada. Les étudiants étrangers au Canada sont limités quant à leur capacité de travailler légalement au Canada pendant leurs études.

Je reconnais que, si IRCC me délivre une lettre d'introduction au point d'entrée (IMM 5665), mais que je choisis de ne pas entrer au Canada à titre de participant au programme EIC, mes frais de participation ne me seront pas remboursés et cela équivaldra à une participation à EIC.

Je compte quitter le Canada avant la date d'expiration de mon passeport, de mon permis de travail ou de mon assurance-maladie, selon la première échéance.

Je possède les ressources financières suffisantes pour assumer toutes les dépenses (chambre ou pension, etc.) susceptibles d'être engagées au début de mon séjour (montant minimal de 2,500\$CAN). Je comprends que si je veux entreprendre un placement professionnel non rémunéré au Canada au titre de la catégorie Stage coop international, je peux être appelé à prouver que j'ai accès à des fonds supplémentaires pour couvrir mes dépenses pendant toute la durée de mon séjour.

Avant d'entrer au Canada, je dois m'assurer de présenter les documents suivants à un point d'entrée canadien : un billet de retour ou assez d'argent pour me procurer un billet de retour, une preuve de ressources financières suffisantes (au moins 2,500\$CAN), ma lettre d'introduction au point d'entrée, un passeport valide et une preuve d'assurance-maladie valide.

Je reconnais que, conformément à la politique d'EIC, les responsables du programme ne discuteront des détails de ma demande qu'avec moi seulement, de sorte que ces renseignements ne pourront en aucun cas faire l'objet de discussions avec une tierce partie non autorisée (p. ex. parents, avocats, consultants, gouvernement étranger, agence de voyages). Je sais que je peux payer un représentant tiers autorisé pour demander des conseils ou de l'aide pour remplir ma demande à la condition qu'il soit un membre en règle d'un barreau provincial ou territorial canadien, un notaire qui est membre en règle de la Chambre des notaires du Québec ou un consultant en immigration autorisé qui est membre en règle du Conseil de réglementation des consultants en immigration du Canada. Des tierces parties autorisées non payées peuvent également agir en mon nom. Toutefois, je reconnais que même si je reçois les conseils d'une tierce partie, je demeure responsable des renseignements fournis dans ma demande, qu'une tierce partie autorisée ne peut pas soumettre une demande en mon nom et que les responsables d'EIC peuvent informer l'Agence des services frontaliers du Canada (ASFC) de toute demande suspecte.

Je reconnais que, si je fais volontairement ou involontairement de fausses déclarations, ma demande de participation à EIC sera rejetée et que les frais de participation ne me seront pas remboursés.

**\* S'il vous plaît sélectionner *(requis)***

J'accepte

Signature

Je comprends que le fait de soumettre cette demande constitue une signature électronique de ladite demande.

Je, **Prénom(s)**

**\* Nom(s) *(requis)***

, déclare solennellement que les renseignements fournis sont véridiques et que les documents soumis à l'appui de ma demande sont authentiques et n'ont pas été modifiés de quelque façon que ce soit.

Question de sécurité

**\* Quelle est \_\_\_\_\_ ? *(requis)***

Sortir du questionnaire

Signer

**Important :** Cette information est à titre de référence seulement et aucune décision en matière d'immigration ne sera prise à la lumière des réponses que vous aurez fournies. Si vous choisissez de présenter une demande, cette dernière sera examinée par un agent d'immigration conformément à la Loi sur l'immigration et la protection des réfugiés, sans tenir compte des résultats que vous obtiendrez après avoir rempli le présent formulaire. [Lire la notice complète](#)



PERMIS DE TRAVAIL  
POURSUIVRE LA DEMANDE EIC

En bas de la page, vous retrouvez le même processus de signature que pour la création de votre profil. Cliquez sur j'accepte, complétez, et cliquez sur « signer ».



volontairement de ne pas tenir compte des conditions de participation à EIC et/ou le gouvernement du Canada ou de la province ou du territoire où je séjourne ne pourra être tenu responsable de mes dépenses et de mes frais médicaux.

Je sais que je ne peux pas énumérer mes personnes à charge (c.-à-d. époux-épouse, conjoint(e) de fait et enfants) dans ma demande pour pouvoir bénéficier du programme EIC. Pour entrer et résider au Canada, mes personnes à charge doivent soumettre une demande distincte de la mienne, par exemple, en tant que participant à EIC, visiteur, étudiant ou travailleur. Si mon emploi au Canada correspond au niveau de compétence 0, A ou B de la Classification nationale des professions, alors mon époux ou conjoint de fait peut être autorisé à présenter une demande de permis de travail ouvert au Canada. De plus amples renseignements à ce sujet sont donnés ici.

Je reconnais que les participants à EIC ne devraient pas être titulaires d'un permis d'études pendant qu'ils sont au Canada. Les étudiants étrangers au Canada sont limités quant à leur capacité de [travailler légalement au Canada pendant leurs études](#).

Je reconnais que, si IRCC me délivre une lettre d'introduction au point d'entrée (IMM 5665), mais que je choisis de ne pas entrer au Canada à titre de participant au programme EIC, mes frais de participation ne me seront pas remboursés et cela équivaudra à une participation à EIC.

Je compte quitter le Canada avant la date d'expiration de mon passeport, de mon permis de travail ou de mon assurance-maladie, selon la première échéance.

Je possède les ressources financières suffisantes pour assumer toutes les dépenses (chambre ou pension, etc.) susceptibles d'être engagées au début de mon séjour (montant minimal de 2,500\$CAN). Je comprends que si je veux entreprendre un placement professionnel non rémunéré au Canada au titre de la catégorie Stage coop international, je peux être appelé à prouver que j'ai accès à des fonds supplémentaires pour couvrir mes dépenses pendant toute la durée de mon séjour.

Avant d'entrer au Canada, je dois m'assurer de présenter les documents suivants à un point d'entrée canadien : un billet de retour ou assez d'argent pour me procurer un billet de retour, une preuve de ressources financières suffisantes (au moins 2,500\$CAN), ma lettre d'introduction au point d'entrée, un passeport valide et une preuve d'assurance-maladie valide.

Je reconnais que, conformément à la politique d'EIC, les responsables du programme ne discuteront des détails de ma demande qu'avec moi seulement, de sorte que ces renseignements ne pourront en aucun cas faire l'objet de discussions avec une tierce partie non autorisée (p. ex. parents, avocats, consultants, gouvernement étranger, agence de voyages). Je sais que je peux payer un représentant tiers [autorisé](#) pour demander des conseils ou de l'aide pour remplir ma demande à la condition qu'il soit un membre en règle d'un barreau provincial ou territorial canadien, un notaire qui est membre en règle de la Chambre des notaires du Québec ou un consultant en immigration autorisé qui est membre en règle du Conseil de réglementation des consultants en immigration du Canada. Des tierces parties [autorisées](#) non payées peuvent également agir en mon nom. Toutefois, je reconnais que même si je reçois les conseils d'une tierce partie, je demeure responsable des renseignements fournis dans ma demande, qu'une tierce partie autorisée ne peut pas soumettre une demande en mon nom et que les responsables d'EIC peuvent informer l'Agence des services frontaliers du Canada (ASFC) de toute demande suspecte.


Je reconnais que, si je fais volontairement ou involontairement de fausses déclarations, ma demande de participation à EIC sera rejetée et que les frais de participation ne me seront pas remboursés.

### S'il vous plaît sélectionner (requis)

J'accepte

### Signature

Je comprends que le fait de soumettre cette demande constitue une signature électronique de ladite demande.

Je, **Kevin**  déclare solennellement que les renseignements fournis sont véridiques et que les documents soumis à l'appui de ma demande sont authentiques et n'ont pas été modifiés de quelque façon que ce soit.

◀ Quittez l'application en ligne

Transmettre et payer ▶

**Important :** Cette information est à titre de référence seulement et aucune décision en matière d'immigration ne sera prise à la lumière des réponses que vous aurez fournies. Si vous choisissez de présenter une demande, cette dernière sera examinée par un agent d'immigration conformément à la Loi sur l'immigration et la protection des réfugiés, sans tenir compte des résultats que vous obtiendrez après avoir rempli le présent formulaire. [Lire la notice complète](#)



**PERMIS DE TRAVAIL**  
POURSUIVRE LA DEMANDE EIC

Cliquez sur « Transmettre et payer » pour passer au paiement et valider définitivement votre candidature.

Attention, impossible de revenir en arrière ensuite.

Si vous n'avez pas fourni vos données biométriques dans un centre agréé sur les 10 dernières années, vous recevrez dans la foulée de votre paiement un courrier vous invitant à le faire sous 30 jours maximum.

Pour rappel, les deux seuls [centre de biométrie](#) agréés se trouvent à Paris et Lyon.





Gouvernement  
du Canada

Government  
of Canada

English

Emplois ▾

Immigration ▾

Voyage ▾

Entreprises ▾

Prestations ▾

Santé ▾

Impôts ▾

Autres services ▾

[Accueil](#) → [Services en ligne](#)

Imprimer

Signaler un problème technique

Aide

## Félicitations! Votre demande ou profil a été soumise avec succès.

### ✓ Étape 1 :

Vous recevrez un message dans votre compte contenant votre numéro de confirmation et un lien vers votre reçu officiel, s'il y a lieu.

### ✓ Étape 2 :

Si nous avons besoin de plus de renseignements de votre part ou que nous avons pris une décision, nous communiquerons avec vous par le biais de messages dans votre compte. Vous recevrez un avis par courriel chaque fois que nous envoyons un message dans votre compte.

Veuillez ne pas envoyer votre passeport ou d'autres documents à un bureau d'IRCC à moins que nous vous en fassions la demande. Nous communiquerons avec vous si nous avons besoin de vos données biométriques, de votre passeport ou d'autres documents.

### ✓ Étape 3 :

Les délais de traitement peuvent varier. Informez vous sur le temps qu'il faut habituellement prévoir pour [traiter une demande](#).

### ✓ Étape 4 :

[Veuillez prendre quelques minutes pour évaluer votre expérience.](#)

Sortir du questionnaire

**Important :** Cette information est à titre de référence seulement et aucune décision en matière d'immigration ne sera prise à la lumière des réponses que vous aurez fournies. Si vous choisissez de présenter une demande, cette dernière sera examinée par un agent d'immigration conformément à la Loi sur l'immigration et la protection des réfugiés, sans tenir compte des résultats que vous obtiendrez après avoir rempli le présent formulaire. [Lire la notice complète](#)

[FAQ](#) | [Sécurité](#)

#### Coordonnées

Demandes de renseignements

Centre d'aide

Bureaux d'IRCC

Personnes-ressources pour les médias

#### Nouvelles

Salle de presse

Communiqués de presse

#### Gouvernement

Comment le gouvernement fonctionne

Ministères et organismes

Premier ministre

Ministres

Fonction publique et force militaire

Traités, lois et règlements

Bibliothèques

#### Transparence

Établissement de rapports à l'échelle du gouvernement

Gouvernement ouvert

Divulgence proactive

Avis

Confidentialité

#### Rétroaction



#### Médias sociaux



#### Centre mobile



PERMIS DE TRAVAIL  
CANDIDATURE ENVOYÉE

Après votre paiement, vous êtes redirigée vers cette page de confirmation. Votre demande a bien été transmise. Vous pouvez «sortir du questionnaire» pour retourner sur la page d'accueil et consulter les mise à jour sur votre espace





**PERMIS DE TRAVAIL**  
CANDIDATURE ENVOYÉE

Vous recevez quasi immédiatement un mail suite au dépôt de votre candidature vous indiquant que votre demande contient ce nouveau message.

Vous pouvez cliquer sur le numéro de paiement pour télécharger votre reçu.

## Confirmation de transmission de la demande en ligne



Bonjour,

Votre demande en ligne a été transmise avec succès le 3 février 2019  
06:32:38 a.m. HNE.

Le reçu de votre paiement porte le numéro [O218134581](#).

### Que se passera-t-il ensuite?

IRCC examinera les renseignements et les documents que vous avez fournis, puis commencera le traitement de votre demande.

IRCC vous enverra un avis par courriel si des renseignements ou des documents supplémentaires sont nécessaires. Vous n'avez pas besoin de vous connecter à votre compte pour vérifier si vous avez reçu des messages ou des mises à jour avant d'avoir reçu un courriel à cet effet.

### Que faire si l'information fournie dans le cadre de ma demande change?

Vous êtes tenu d'aviser IRCC de tout changement concernant votre demande. Il peut s'agir d'un changement d'adresse, d'un nouveau numéro de téléphone, etc.

### Combien de temps faudra-t-il pour traiter ma demande en ligne?

Les délais de traitement varient. [Trouvez les délais moyens de traitement](#).

Si vous voulez obtenir davantage de renseignements sur l'état de votre demande après avoir consulté les délais de traitement, communiquez avec le [Télécentre](#).



PERMIS DE TRAVAIL  
CANDIDATURE ENVOYÉE

Vous recevez également un courrier de confirmation  
officiel qui précise la date de dépôt.



Gouvernement  
du Canada

Government  
of Canada

Date: 04 février 2019

N° demande: W

*Indiquez ces numéros quand vous vous réferez à cette demande.*

Madame/Monsieur Kévin,

La présente confirme que votre demande a été reçue par Immigration, Réfugiés et Citoyenneté Canada (IRCC), le  
2019/02/03 (aaaa/mm/jj).

**Quand IRCC communiquera-t-il avec moi?**

Vous devez fournir une COPIE de votre passeport avec votre demande électronique. Si IRCC a besoin de votre passeport imprimé, le Ministère vous demandera de l'envoyer à un de ses bureaux. IRCC communiquera également avec vous s'il a besoin d'une entrevue, de renseignements ou de documents supplémentaires. Pour obtenir de l'information générale sur ce à quoi vous attendre, veuillez consulter la page [www.cic.gc.ca/francais/information/demandes](http://www.cic.gc.ca/francais/information/demandes) ainsi que la section intitulée « Et ensuite? » du guide d'instruction associé au formulaire de demande que vous avez utilisé.

Nous vous prions de ne pas envoyer à IRCC de documents liés à la présente demande en ligne par courriel, service de messagerie ou télécopieur. SEUL le courrier reçu dans votre compte sera pris en compte.

**Quel est le délai de traitement de ma demande?**

Les délais de traitement varient. Vous pouvez consulter les délais de traitement aux fins de référence à la page [www.cic.gc.ca/francais/information/delais/index.asp](http://www.cic.gc.ca/francais/information/delais/index.asp)

**ATTENTION :** Veuillez ne pas présenter plusieurs demandes pour un même service dans le but d'accélérer votre demande, car toutes les demandes présentées pourraient être traitées et retarder le traitement de votre demande. IRCC ne rembourse pas les frais liés aux demandes traitées.

Nous vous demandons de limiter votre correspondance à des avis de modification à votre demande, à moins que le traitement de votre demande ait dépassé les délais de traitement réguliers.

Consultez le site web de IRCC suivant pour des renseignements additionnels : [www.cic.gc.ca](http://www.cic.gc.ca).

Immigration, Réfugiés et Citoyenneté Canada

Ceci est un message automatisé.

Ce message a été transmis à votre compte.


En transmettant votre demande par voie électronique, vous acceptez de recevoir toute correspondance ultérieure par voie électronique. IRCC ne vous enverra aucun avis en format papier.

Canada



Date: 03 février 2019

IUC: 

No de demande: W 



Kévin 


France

### Lettre d'instructions pour la collecte des données biométriques

Madame/Monsieur Kévin 

La présente lettre porte sur la demande que vous avez présentée à Immigration, Réfugiés et Citoyenneté Canada (IRCC) afin d'obtenir l'un des documents suivants :

- permis de résidence temporaire;
- permis de travail;
- permis d'études;
- visa de résident temporaire;
- fiche du visiteur;
- demande de résident permanent;
- renouvellement de la carte de résident permanent.

Au titre de la Loi sur l'immigration et la protection des réfugiés (LIPR) et de son règlement d'application, vous devez faire prélever vos empreintes digitales et faire prendre votre photographie (vos données biométriques) à un centre de collecte des données biométriques afin d'aider les agents des visas à déterminer si vous êtes admissible à entrer au Canada ou y rester. La plupart des demandeurs devront faire prélever leurs données biométriques à un centre de collecte des données biométriques à l'étranger **avant** de se rendre au Canada.

Seules les personnes admissibles à présenter une demande de [permis de travail](#) ou de [permis d'études](#) au point d'entrée désigné peuvent faire prélever leurs données biométriques à **leur arrivée au Canada**.

**Remarque : Si vous recevez la présente lettre, vous devez faire prélever vos données biométriques avant d'arriver au Canada, et vous n'êtes pas admissible à faire prélever vos empreintes digitales et à faire prendre votre photographie au point d'entrée au Canada. Si vous êtes déjà au Canada, vous devriez quitter le pays pour faire prélever vos données biométriques.**

#### Pourquoi IRCC a-t-il besoin de mes empreintes digitales et de ma photographie?

Vos données biométriques seront utilisées en application de la Loi sur l'immigration et la protection des réfugiés (LIRP) et son règlement d'application pour déterminer si vous êtes admissible à entrer au Canada ou y séjourner. Vos empreintes digitales peuvent également être transmises à des organismes d'exécution de la loi au Canada et peuvent être utilisées pour l'exécution de toute loi canadienne ou provinciale. Pour en savoir plus sur les raisons pour lesquelles le gouvernement recueille les données biométriques, la façon dont il les utilise ainsi que les mesures prises pour protéger vos renseignements personnels, veuillez consulter les pages suivantes : <https://www.canada.ca/fr/immigration-refugies-citoyennete/campagnes/biometrie/faits.html> et <https://www.canada.ca/fr/immigration-refugies-citoyennete/campagnes/biometrie/protection-renseignements-personnels-demandeur.html>.

#### Ce qu'il faut faire par la suite

Apportez la présente lettre avec vous et rendez-vous **en personne** à un point de collecte de données biométriques pour faire prélever vos empreintes digitales et faire prendre votre photographie.

- Si vous êtes à l'extérieur du Canada ou des États-Unis, vous pouvez vous rendre au centre de réception des demandes de visa (CRDV) qui vous convient le mieux.
- Si vous êtes déjà aux États-Unis légalement, vous pouvez vous rendre à un centre de réception des demandes aux États-Unis (United States Citizenship and Immigration Services Application Support Center – USCIS ASC) ou à un CRDV aux États-Unis ou sur son territoire.

Pour la liste complète des points de collecte de données biométriques, vous pouvez consulter la page : <https://www.canada.ca/fr/immigration-refugies-citoyennete/campagnes/biometrie/ou-fournir-donnees-biometriques.html>.

#### Ce que vous devez apporter


Lorsque vous vous présentez au point de collecte des données biométriques, **vous devez** avoir en main ce qui suit :

- une **copie de la présente lettre**;
- le **passeport** ou le **titre de voyage** que vous avez utilisé pour votre demande.

#### Remarque : La présente lettre constitue aussi la preuve que :

- soit vous avez payé les frais liés à la collecte des données biométriques;
- soit vous avez déclaré que vous ne devez pas payer les frais liés à la collecte des données biométriques conformément à l'article 315.1 du RIPR. S'il est déterminé, après l'examen de votre demande, que vous n'êtes pas dispensé(e) des frais et que vous devez donc les payer, IRCC communiquera avec vous et vous expliquera les options qui s'offrent à vous pour le paiement des frais.

#### POUR USAGE OFFICIEL AUX POINTS DE COLLECTE DE DONNÉES BIOMÉTRIQUES

Nom de famille: 

Prénom: 

Date de naissance: 

Sexe: 

Pays de naissance: 

Citoyenneté: 

No IRCC: 

Réservé à l'usage du Centre de réception des  
demandes de visa (CRDV), ou du bureau  
d'IRCC:

No IRCC:



Réservé à l'usage du centre de réception des  
demandes aux É. U. (US Application Support  
Center – ASC) :

